

**Loteria Română**

Noroc pentru toți românii



**Pentru joi, reporturi pe... îndeștulate**

**14,16**  
milioane de lei

**11,31**  
milioane de lei

**10,20**  
milioane de lei

**Lozul milionarilor  
vă așteaptă**



câștig maxim  
**5.000.000 de lei**

# Loto Prono



**Nr. 5**  
(4027)

4 februarie 2025

• Publicație săptămânală editată de C.N. "Loteria Română" S.A. • Fondată 1954 •

## Loteria Română, prezentă la evenimente prestigioase din domeniul jocurilor de noroc

Directorul general al CN Loteria Română SA, Ionuț-Valeriu Andrei, a participat la două importante evenimente din domeniul jocurilor de noroc. În perioada 22-24 ianuarie a avut loc la Barcelona Seminarul de Marketing intitulat "Depășirea limitelor: abordări inovatoare la provocările tradiționale de marketing" și organizat de cele mai importante organizații internaționale din industria jocurilor de noroc, European Lotteries și World Lottery Association. Seminarul s-a suprapus parțial cu ICE 2025, cea mai mare expoziție din lume în privința tehnologiilor utilizate în jocurile de noroc, tradiționale și online, desfășurată în perioada 20-22 ianuarie la Fira Barcelona Gran Via.

(continuare în ultima pagină)



### Câștigurile săptămânii

**187.082 de lei**

categoria a II-a  
Biletul a fost jucat la  
Constanța

**56.564 de lei**

categoria a III-a  
Biletul a fost jucat la o  
stație de plăți

**106.195 de lei**

categoria a II-a  
Biletul a fost jucat la Iași

### Nu uitați de Prono-S

Visul celor care vor să pună mâna pe potul cel mare la concursul **PRONO S** continuă! Reporturile pentru viitorul concurs au ajuns la nu mai puțin de

**231.255 de lei!**



**WLA** CERTIFIED LEVEL 2  
SECURITY CONTROL STANDARD  
SCS2-LM3-21110

**THE EUROPEAN LOTTERIES**  
FOR THE BENEFIT OF SOCIETY

• transmisiile televizate

**Românii  
au  
NOROC**

EXTRAGERI LOTO  
joi și duminică ora 18.30  
în direct la România TV

un joc,



o grozăvie

Acest exemplar se află  
în colecția agenției,  
la dispoziția jucătorilor.

această ediție cuprinde

rezultate, omologări  
fonduri de câștiguri,  
varianțe și bilete jucate  
rezultate, omologări

**loto**  
6/49

rezultate, omologări

**joker**

rezultate, omologări

**loto**  
5/40

• fotbal  
- pronos 8-9 februarie  
- pronosport 9 februarie  
• câștiguri, câștigători  
• diverse

**18+**

Interzisă participarea  
minorilor  
la jocurile de noroc

Compania Națională  
"Loteria Română" S.A. prelucrează  
date cu caracter personal conform  
legislației în vigoare

**DIRECȚIA GENERALĂ ANTICORUPȚIE**

CALL CENTER ANTICORUPȚIE  
0800.806.806

petiti.dga@mai.gov.ro www.mai-dga.ro  
Adresă: Șoseaua Otopeni nr.300A, sector 4, București, cod poștal 041327

Cițiți  
Loto-Prono  
on-line





Cea de pe urmă tragere a lunii ianuarie a scos din urne un număr impar (45) și cinci numere pare (4, 12, 36, 44 și 48). Toate șase au dat startul omologării celor 10.349 de variante câștigătoare, dintre care 531 sunt la categoria a III-a, a câte 453,32 de lei, și opt importante la categoria a II-a, fiecare în valoare de

**30.089,14 de lei**

Prima tragere a lunii februarie a beneficiat la categoria I de un report excepțional, în valoare de

**13.059.116,40 de lei**

**Tragerea Loto 6/49 din 30 ianuarie 2025**

Numere extrase						
44	36	4	45	48	12	
Fond de câștiguri: 13.834.842,64 de lei, din care 12.336.977,04 de lei, report la categoria I						
Câștiguri omologate						
Categoria	Nr. de câștiguri	Valoare câștig (lei)				
1 (6/6)	<b>REPORT</b>	<b>13.059.116,40</b>				
2 (5/6)	<b>8</b>	<b>30.089,14</b>				
3 (4/6)	<b>531</b>	<b>453,32</b>				
4 (3/6)	<b>9.810</b>	<b>30,00</b>				
nr. bulletine: 238.426 nr. variante: 534.952						

Prețul unei variante simple este de 7,00 lei



Reportul categoriei I a fost de

**11.261.984,22 de lei**

**Tragerea NOROC din 30 ianuarie 2025**

Numărul câștigător						
1	4	9	3	9	8	9
Fond de câștiguri: 12.320.273,82 de lei, din care 11.223.054,54 de lei, report la categoria I, 91.587,60 de lei report la categoria a II-a, 17.862,96 de lei report la categoria N+3, 728.237,52 report la categoria N-3						
Câștiguri omologate						
Cat.	Numărul câștigător	Nr. de câștiguri	Valoare câștig (lei)			
1	<b>1493989</b>	<b>REPORT</b>	<b>11.261.984,22</b>			
2	<b>493989</b>	<b>REPORT</b>	<b>130.517,28</b>			
3	<b>93989</b>	<b>3</b>	<b>12.976,56</b>			
4	<b>3989</b>	<b>25</b>	<b>1.557,18</b>			
5	<b>989</b>	<b>199</b>	<b>391,25</b>			
N+3	<b>1493992</b>	<b>REPORT</b>	<b>30.839,52</b>			
N-3	<b>1493986</b>	<b>REPORT</b>	<b>741.214,08</b>			
nr. bulletine: 126.307 nr. variante: 216.276						

Fondul de câștiguri, rezultat din vânzarea proprie, exceptând eventualele reporturi, se repartizează pe categorii astfel: 15% la categoria I, 15% la categoria a II-a, 15% la categoria a III-a, 15% la categoria a IV-a, 30% la categoria a V-a, 5% la categoria N+3 și 5% la categoria N-3.

Prețul unei variante simple este de 3,00 lei



“Pivotul” 8, absent timp de opt trageri, s-a întors și a contribuit împreună cu celelalte cinci numere din câmpul principal, la omologarea celor 9.855 de câștiguri, dintre care se deosebesc cele patru de la categoria a III-a, fiecare în valoare de

**27.784,65 de lei**

Reporturile rămase în joc pentru tragerea de duminică, 2 februarie, au fost următoarele:

**49.742,40 de lei**

la categoria a II-a, și

**9.918.309,97 de lei**

la categoria I



**Concursul Pronosport din 26 ianuarie 2025**

1.	Udinese	- Roma	1-2	2
2.	Lazio	- Fiorentina	1-2	2
3.	Venezia	- Verona	1-1	X
4.	Genoa	- Monza	2-0	1
5.	Sociedad	- Getafe	0-3	2
6.	Alaves	- Celta Vigo	1-1	X
7.	Le Havre	- Brest	0-1	2
8.	Nice	- Marseille (p)	1-0	1
9.	Nice	- Marseille (f)	2-0	1
10.	Nantes	- Lyon	1-1	X
11.	Crystal Palace	- Brentford	1-2	2
12.	Aston Villa	- West Ham	1-1	X
13.	Fulham	- Man. Utd.	0-1	2

Fond de câștiguri: 74.113,50 de lei, din care 54.241,20 de lei, report la cat. I, 5.010,30 de lei report la cat. a II-a

**Câștiguri omologate**

Categoria	Cota	Nr. de variante	Valoare unitară (lei)
1	100%	<b>REPORT</b>	<b>58.699,80</b>
(13/13)	25%	<b>REPORT</b>	<b>9.468,90</b>
2	100%	<b>REPORT</b>	<b>5.944,80</b>
(12/13)	25%	<b>REPORT</b>	<b>5.944,80</b>
3	100%	<b>REPORT</b>	<b>5.944,80</b>
(11/13)	25%	<b>REPORT</b>	<b>5.944,80</b>

nr. bulletine: 850 nr. variante: 4.828

Fondul de câștiguri, atât la Pronosport, cât și la Prono-S, se împarte, pe categorii, astfel: 30% la categoria I, 30% la categoria a II-a, 40% la categoria a III-a  
Prețul unei variante este de 20,00 lei - la “întreg” și 5,00 lei - la “sfert”.



Data	Judet	Localitate	Agentie	Jackpot	Valoare
2025-02-02	Doli	Craiova	16-152	Silver	675,32 lei
2025-02-02	Vrancea	Focsani	39-027	Gold	4.147,47 lei
2025-02-02	Suceava	Vatra Dornei	33-014	Silver	797,39 lei
2025-02-02	Vrancea	Focsani	39-006	Silver	892,89 lei
2025-02-02	Vaslui	Vaslui	37-027	Silver	554,54 lei
2025-02-02	Olt	Caracal	28-009	Silver	615,89 lei
2025-02-02	Valcea	Ramnicu Valcea	38-029	Silver	600,40 lei
2025-02-02	Calarasi	Calarasi	40-090	Silver	934,51 lei



Reporturile cumulate au totalizat

**248.580,40 de lei**

**Tragerea LOTO 5/40 din 30 ianuarie 2025**

Numere extrase					
37	29	38	5	32	16
Fond de câștiguri: 278.072,80 de lei din care 124.363,20 de lei report la cat. I, 35.740,00 de lei report la cat. a II-a					
Câștiguri omologate					
Categoria	Nr. de câștiguri	Valoare câștig (lei)			
1 (5/5)	<b>REPORT</b>	<b>183.348,00</b>			
2 (5/6)	<b>REPORT</b>	<b>65.232,40</b>			
3 (4/6)	<b>55</b>	<b>536,22</b>			
nr. bulletine: 32.089 nr. variante: 73.731					

Fondul de câștiguri se împarte, pe categorii, astfel: 50 % la categoria I; 25 % la categoria a II-a; 25 % la categoria a III-a  
Prețul unei variante simple este de 4,00 lei

**Tragerea SUPER NOROC din 30 ianuarie 2025**

Numărul câștigător					
9	7	5	6	1	9
Fond de câștiguri: 61.780,00 de lei, din care 39.466,00 de lei, report la categoria I, 6.666,80 de lei report la categoria a II-a					
Câștiguri omologate					
Cat.	Numere câștigătoare		Nr. câștiguri	Valoare câștig (lei)	
	primele	ultimele			
1	<b>975619</b>		<b>REPORT</b>	<b>42.595,44</b>	
2	<b>97561</b>	<b>75619</b>	<b>1</b>	<b>9.796,24</b>	
3	<b>9756</b>	<b>5619</b>	<b>4</b>	<b>586,77</b>	
4	<b>975</b>	<b>619</b>	<b>118</b>	<b>19,89</b>	
5	<b>97</b>	<b>19</b>	<b>661</b>	<b>7,10</b>	
nr. bulletine: 21.359 nr. variante: 39.118					

Fondul de câștiguri, rezultat din vânzarea proprie, exceptând eventualele reporturi, se repartizează pe categorii astfel: 20% la categoria I, 20% la categoria a II-a, 15% la categoria a III-a, 15% la categoria a IV-a și 30% la categoria a V-a.  
Prețul unei variante simple este de 1,00 lei



**La jocurile loteristice Loto 6/49, Joker, Loto 5/40, Noroc, Noroc Plus și Super Noroc se pot achiziționa bilete on-line prin intermediul [bilete.loto.ro](http://bilete.loto.ro), [amparcat.loto.ro](http://amparcat.loto.ro), [joaca.loto.ro](http://joaca.loto.ro) și [joc-loto.loto.ro](http://joc-loto.loto.ro)**

Data	Judet	Localitate	Agentie	Jackpot	Valoare
2025-02-02	Doli	Craiova	16-152	Silver	675,32 lei
2025-02-02	Vrancea	Focsani	39-027	Gold	4.147,47 lei
2025-02-02	Suceava	Vatra Dornei	33-014	Silver	797,39 lei
2025-02-02	Vrancea	Focsani	39-006	Silver	892,89 lei
2025-02-02	Vaslui	Vaslui	37-027	Silver	554,54 lei
2025-02-02	Olt	Caracal	28-009	Silver	615,89 lei
2025-02-02	Valcea	Ramnicu Valcea	38-029	Silver	600,40 lei
2025-02-02	Calarasi	Calarasi	40-090	Silver	934,51 lei

**Tragerea JOKER din 30 ianuarie 2025**

Numere extrase					
5 DIN 45			+	1 DIN 20	
14	24	30	18	37	8
Fond de câștiguri: 10.371.427,59 de lei, din care 9.688.251,37 de lei, report la cat. I, 61.396,22 de lei report la cat. a III-a					
Câștiguri omologate					
Categoria	Număr câștiguri		Valoare câștig (lei)		
Cat. I (5+1)	<b>REPORT</b>		<b>9.918.309,97</b>		
Cat. a II-a (5)	<b>REPORT</b>		<b>49.742,40</b>		
Cat. a III-a (4+1)	<b>4</b>		<b>27.784,65</b>		
Cat. a IV-a (4)	<b>54</b>		<b>460,57</b>		
Cat. a V-a (3+1)	<b>126</b>		<b>246,73</b>		
Cat. a VI-a (3)	<b>1.908</b>		<b>42,36</b>		
Cat. a VII-a (2+1)	<b>1.381</b>		<b>27,01</b>		
Cat. a VIII-a (1+1)	<b>6.382</b>		<b>18,51</b>		
nr. bulletine: 117.669 nr. variante: 259.075					

Prețul unei variante simple este 6,00 lei

**Tragerea NOROC PLUS din 30 ianuarie 2025**

Numărul câștigător					
1	1	9	8	5	7
Fond de câștiguri: 114.674,88 de lei, din care 35.158,08 de lei, report la categoria I					
Câștiguri omologate					
Cat.	Numere câștigătoare		Nr. câștiguri	Valoare câștig (lei)	
	primele	ultimele			
1	<b>119857</b>		<b>REPORT</b>	<b>51.061,44</b>	
2	<b>11985</b>	<b>19857</b>	<b>2</b>	<b>7.951,68</b>	
3	<b>1198</b>	<b>9857</b>	<b>18</b>	<b>662,64</b>	
4	<b>119</b>	<b>857</b>	<b>174</b>	<b>68,54</b>	
5	<b>11</b>	<b>57</b>	<b>1.726</b>	<b>13,82</b>	
nr. bulletine: 66.628 nr. variante: 99.396					

Prețul unei variante simple este de 2,00 lei

**IMPORTANT**

Fondul de câștiguri de la Joker rezultat din vânzarea proprie, exceptând eventualele reporturi, se repartizează, pe categorii, astfel: 37% la categoria I; 8% la categoria a II-a; 8% la categoria a III-a; 4% la categoria a IV-a; 5% la categoria a V-a; 13% la categoria a VI-a; 6% la categoria a VII-a; 19% la categoria a VIII-a.



Cu peste 350 de mii de variante în plus față de joi, s-a jucat mai mult la prima tragere din luna februarie, la care au fost omologate 16.227 de câștiguri în total. Dintre acestea 883 sunt la categoria a III-a, a câte 415,81 de lei, și 13 la categoria a II-a, fiecare de

**28.243,26 de lei**

Tragerea de joi, 6 februarie, va porni cu un report de

**14.160.603,84 de lei**

**Tragerea Loto 6/49 din 2 februarie 2025**

Numere extrase						
28	22	21	31	9	25	
Fond de câștiguri: 15.354.858,80 de lei, din care 13.059.116,40 de lei, report la cat. I						
Câștiguri omologate						
Categoria	Nr. de câștiguri	Valoare câștig (lei)				
1 (6/6)	<b>REPORT</b>	<b>14.160.603,84</b>				
2 (5/6)	13	28.243,26				
3 (4/6)	883	415,81				
4 (3/6)	15.331	30,00				
nr. buletine jucate: 357.083 nr. variante jucate: 889.908						



Câștig deosebit la categoria a II-a:

**187.082,10 de lei**

**Tragerea NOROC din 2 februarie 2025**

Numărul câștigător						
2	1	2	1	1	4	7
Fond de câștiguri: 12.541.653,90 de lei, din care 11.261.984,22 de lei, report la categoria I, 130.517,28 de lei report la categoria a II-a, 30.839,52 de lei report la categoria N+3, și 741.214,08 de lei, report la categoria N-3						
Câștiguri omologate						
Categoria	Numărul câștigător	Nr. de câștiguri	Valoare câștig (lei)			
1	<b>2121147</b>	<b>REPORT</b>	<b>11.318.549,04</b>			
2	121147	1	187.082,10			
3	21147	1	56.564,82			
4	1147	37	1.528,77			
5	147	262	431,79			
N+3	<b>2121150</b>	<b>REPORT</b>	<b>49.694,46</b>			
N-3	<b>2121144</b>	<b>REPORT</b>	<b>760.069,02</b>			
nr. buletine jucate: 183.753 nr. variante jucate: 314.249						
Prețul unei variante simple este de 3,00 lei.						

**Pentru tragerile următoare**

Premiul de la categoria a patra este fix **30,00 lei**. Fondul de câștiguri rezultat din vânzarea proprie, exceptând eventualele reporturi, se determină după scăderea contravalorii variantelor câștigătoare de la categoria a IV-a, în următoarele cote: 60% la categoria I, 20% la categoria a II-a și 20% la categoria a III-a, corespunzător valorilor unitare rezultate în urma trierii. Prețul unei variante simple este de 7,00 lei.



Însoțit de numerele extrase din primul camp, "pivotul" 17, aflat la cea de-a 99-a apariție, ultima fiind pe 31 decembrie 2024, a determinat omologarea a 9.245 de variante câștigătoare, dintre care ies în evidență cele șase de la categoria a III-a, fiecare în valoare de

**10.380,60 de lei**

Reporturile rămase în joc pentru tragerea de joi, 6 februarie, sunt următoarele:

**112.026,04 de lei**

la categoria a II-a, și

**10.206.371,84 de lei**

la categoria I



S-a înregistrat un câștig important la categoria a II-a, în valoare de

**Tragerea LOTO 5/40 din 2 februarie 2025**

Numere extrase					
32	31	23	30	6	2
Fond de câștiguri: 412.431,60 de lei din care 183.348,00 de lei report la cat. I, 65.232,40 de lei report la cat. a II-a					
Câștiguri omologate					
Categoria	Nr. de câștiguri	Valoare câștig (lei)			
1 (5/5)	<b>REPORT</b>	<b>265.273,60</b>			
2 (5/6)	1	106.195,20			
3 (4/6)	46	890,49			
nr. buletine jucate: 41.805 nr. variante jucate: 102.407					

Fondul de câștiguri se împarte, pe categorii, astfel:  
50% la categoria I  
25% la categoria a II-a  
25% la categoria a III-a

Prețul unei variante simple este de 4,00 lei.

**106.195,20 de lei**

**Tragerea SUPER NOROC din 2 februarie 2025**

Numărul câștigător					
8	7	0	2	0	3
Fond de câștiguri: 62.772,24 de lei, din care 42.595,44 de lei, report la categoria I					
Cat.	Numere câștigătoare		Nr. câștiguri	Valoare câștig (lei)	
	primele	ultimele			
1	<b>870203</b>	<b>REPORT</b>		<b>46.630,80</b>	
2	87020	70203	2	2.017,68	
3	8702	0203	8	378,31	
4	870	203	81	37,36	
5	87	03	875	6,91	
nr. buletine jucate: 27.499 nr. variante jucate: 50.442					

Prețul unei variante simple este de 1,00 lei.

**Tragerea Joker din 2 februarie 2025**

Numere extrase					
5 DIN 45					1 DIN 20
15	22	44	27	3	17
Fond de câștiguri: 10.746.597,93 de lei, din care 9.918.309,97 de lei, report la cat. I, 49.742,40 de lei, report la cat. a II-a					
Câștiguri omologate					
Categoria	Număr câștiguri	Valoare câștig (lei)			
Cat. I (5+1)	<b>REPORT</b>	<b>10.206.371,84</b>			
Cat. a II-a (5)	<b>REPORT</b>	<b>112.026,04</b>			
Cat. a III-a (4+1)	6	10.380,60			
Cat. a IV-a (4)	59	527,82			
Cat. a V-a (3+1)	96	405,49			
Cat. a VI-a (3)	2.363	42,83			
Cat. a VII-a (2+1)	1.232	37,91			
Cat. a VIII-a (1+1)	5.489	26,94			
nr. buletine jucate: 152.990 nr. variante jucate: 324.394					

Prețul unei variante simple este de 6,00 lei.



**Concursul Pronosport din 2 februarie 2025**

1. Fiorentina	-	Genoa		
2. Milan	-	Inter		
3. Roma	-	Napoli		
4. Cagliari	-	Lazio		
5. Valencia	-	Celta Vigo		
6. Osasuna	-	Sociedad		
7. Betis Sevilla	-	Ath. Bilbao		
8. Toulouse	-	NICE		
9. Rennes	-	Strasbourg		
10. Marseille	-	Lyon		
11. Brentford	-	Tottenham		
12. Arsenal	-	Man. City		
13. Chelsea	-	West Ham		



**Concursul Prono-S din 1-2 februarie 2025**

1. Parma	-	Lecce	1-3	2
2. Monza	-	Verona	0-1	2
3. Udinese	-	Venezia	3-2	1
4. Leganes	-	Rayo Vallecano	0-1	2
5. Getafe	-	Sevilla FC	0-0	X
6. Espanvol	-	Real Madrid	1-0	1
7. Montpellier	-	Lens	0-2	2
8. Brest	-	PSG	2-5	2
9. Monaco	-	Auxerre	4-2	1
10. Nottingham	-	Brighton	7-0	1
11. Bournemouth	-	Liverpool	0-2	2
12. Everton	-	Leicester	4-0	1
13. Wolves	-	Aston Villa	2-0	1

Fond de câștiguri: 254.747,40 de lei, din care 165.448,80 de lei, report la cat. I, 52.911,00 de lei, report la cat. a II-a, 14.895,60 de lei, report la cat. a III-a

Câștiguri omologate			
Categoria	Cota	Nr. de variante	Valoare unitară (lei)
1 (13/13)	100% 25%	<b>REPORT</b>	<b>171.896,40</b>
2 (12/13)	100% 25%	<b>REPORT</b>	<b>59.358,60</b>
3 (11/13)	100% 25%	<b>8</b>	<b>2.936,55</b>
nr. buletine: 870 nr. variante: 7.050			

**Omologarea concursului Pronosport din 2 februarie va avea loc marți, 4 februarie**

Fondul de câștiguri, atât la Pronosport, cât și la Prono-S, se împarte, pe categorii, astfel:  
30% la categoria I, 30% la categoria a II-a, 40% la categoria a III-a  
Prețul unei variante este de 20,00 lei - la "întreg" și 5,00 lei - la "sfert"

**Tragerea NOROC PLUS din 2 februarie 2025**

Numărul câștigător					
5	5	1	0	7	8
Fond de câștiguri: 152.040,64 de lei, din care 51.061,44 de lei, report la categoria I					
Cat.	Numere câștigătoare		Nr. câștiguri	Valoare câștig (lei)	
	primele	ultimele			
1	<b>551078</b>	<b>REPORT</b>		<b>71.257,28</b>	
2	55107	51078	1	20.195,84	
3	5510	1078	18	841,49	
4	551	078	213	71,11	
5	55	78	2.367	12,79	
nr. buletine jucate: 86.881 nr. variante jucate: 126.224					

**IMPORTANT**

Fondul de câștiguri, rezultat din vânzarea proprie, exceptând eventualele reporturi, se repartizează pe categorii astfel: 20% la categoria I, 20% la categoria a II-a, 15% la categoria a III-a, 15% la categoria a IV-a și 30% la categoria a V-a.

Prețul unei variante simple este de 2,00 lei.



Acțiuni	ziua și ora încheierii jocului	ziua și ora efectuării tragerii	transmisiiuni TV
			România TV
Loto 6/49, Noroc; Joker și Noroc Plus; Loto 5/40 și Super Noroc	joi, 6 februarie, ora 15,45-16,00	joi, 6 februarie, ora 18,30	18,30
Prono-S	joi, 6 februarie, ora 15,45-16,00	8-9 februarie	
Loto 6/49, Noroc; Joker și Noroc Plus; Loto 5/40 și Super Noroc	duminică, 9 februarie, ora 15,45-16,00	duminică, 9 februarie, ora 18,30	18,30
Pronosport	duminică, 9 februarie, ora 15,45-16,00	9 februarie	

Notă: Orele transmisiunilor TV pot suferi modificări, în funcție de modificările survenite în grila de programe ale postului România TV.



FRECVENTA NUMERELOR EXTRASE LA LOTO 6/49 (2427 trageri)																									
1	2	3	4	5	6	7	8	9	10	11	12	13	14	15	16	17	18	19	20	21	22	23	24	25	
266	2232	2054	2159	1975	1896	2013	2157	2201	2017	2144	2269	2026	2043	2270	2179	2112	2041	2194	2345	2231	2289	2370	1991	2199	2056
267	2242	2078	2170	1977	1903	2025	2180	2215	2025	2152	2307	2028	2058	2283	2186	2121	2049	2196	2346	2242	2301	2373	2028	2207	2059
268	2243	2080	2182	1878	1906	2028	2182	2225	2053	2153	2319	2035	2063	2287	2302	2132	2096	2187	2347	2250	2338	2389	2030	2219	2080
269	2265	2082	2202	1979	1912	2035	2192	2226	2072	2155	2321	2054	2069	2291	2217	2135	2078	2209	2349	2252	2343	2391	2039	2229	2081
270	2270	2096	2210	1987	1914	2037	2204	2242	2085	2159	2322	2070	2072	2294	2223	2144	2093	2223	2352	2263	2345	2393	2047	2231	2063
271	2284	2100	2226	2020	1931	2041	2208	2251	2088	2160	2328	2072	2074	2299	2247	2167	2100	2244	2360	2268	2356	2394	2048	2243	2068
272	2290	2123	2227	2024	1941	2042	2218	2253	2092	2165	2356	2073	2080	2308	2267	2168	2122	2258	2371	2271	2374	2395	2053	2250	2072
273	2293	2124	2247	2025	1949	2057	2221	2278	2102	2171	2388	2078	2081	2014	2270	2175	2141	2263	2381	2274	2379	2405	2057	2252	2082
274	2304	2135	2233	2046	1950	2073	2225	2296	2123	2173	2404	2083	2089	2317	2275	2185	2157	2264	2398	2277	2381	2406	2059	2254	2084
275	2324	2150	2263	2060	1951	2075	2236	2300	2126	2174	2407	2093	2099	2327	2279	2188	2158	2277	2399	2286	2398	2422	2076	2257	2096
276	2327	2161	2286	2064	1970	2078	2239	2310	2142	2176	2420	2095	2106	2334	2280	2202	2161	2281	2401	2289	2401	2427	2095	2260	2103
277	2332	2168	2289	2082	1980	2081	2241	2320	2150	2178	2100	2113	2350	2230	2206	2164	2294	2410	2392	2404	2100	2265	2104	2100	2265
278	2333	2175	2280	2084	1981	2085	2274	2324	2153	2181	2105	2124	2355	2313	2207	2173	2297	2415	2301	2406	2105	2279	2116	2105	2279
279	2335	2177	2286	2086	1981	2092	2279	2330	2164	2190	2110	2126	2359	2014	2203	2174	2299	2416	2309	2414	2106	2284	2128	2106	2284
280	2337	2179	2299	2094	1993	2120	2281	2331	2168	2191	2115	2132	2368	2322	2231	2189	2300	2417	2310	2424	2112	2293	2132	2112	2293
281	2338	2186	2311	2096	2001	2123	2291	2335	2169	2193	2131	2144	2377	2325	2232	2196	2309	2422	2321	2427	2113	2302	2139	2113	2302
282	2340	2187	2332	2101	2007	2140	2303	2345	2179	2194	2137	2147	2386	2328	2260	2216	2014	2423	2323	2433	2133	2304	2145	2133	2304
283	2345	2188	2336	2120	2015	2141	2321	2354	2182	2204	2145	2148	2394	2329	2285	2245	2334	2434	2434	2434	2139	2315	2341	2139	2315
284	2346	2191	2348	2121	2017	2147	2305	2369	2188	2214	2182	2154	2411	2337	2287	2246	2436	2436	2436	2436	2141	2318	2168	2141	2318
285	2357	2193	2361	2130	2018	2159	2340	2374	2189	2224	2168	2178	2417	2339	2302	2248	2343	2434	2434	2434	2146	2331	2166	2146	2331
286	2366	2207	2373	2160	2019	2164	2342	2396	2205	2226	2176	2182	2420	2341	2305	2249	2345	2434	2434	2434	2151	2338	2179	2151	2338
287	2375	2208	2386	2166	2023	2165	2267	2399	2209	2228	2180	2189	2346	2307	2256	2347	2435	2435	2435	2435	2156	2350	2182	2156	2350
288	2380	2213	2394	2201	2023	2231	2371	2401	2213	2229	2190	2204	2364	2311	2269	2355	2436	2436	2436	2436	2161	2351	2187	2161	2351
289	2380	2220	2422	2203	2031	2181	2383	2406	2221	2238	2192	2205	2359	2322	2275	2363	2437	2437	2437	2437	2166	2352	2188	2166	2352
290	2394	2226	2204	2032	2186	2387	2224	2262	2224	2224	2200	2220	2364	2328	2281	2395	2438	2438	2438	2438	2171	2353	2190	2171	2353
291	2395	2230	2205	2044	2187	2381	2208	2228	2237	2284	2208	2228	2369	2335	2284	2396	2439	2439	2439	2439	2176	2354	2196	2176	2354
292	2397	2233	2208	2047	2193	2382	2213	2243	2283	2287	2220	2234	2378	2339	2288	2399	2440	2440	2440	2440	2181	2355	2199	2181	2355
293	2399	2239	2221	2046	2206	2400	2244	2288	2292	2302	2223	2239	2387	2347	2295	2400	2441	2441	2441	2441	2186	2356	2201	2186	2356
294	2249	2239	2233	2058	2207	2405	2232	2270	2232	2270	2232	2245	2390	2354	2304	2402	2442	2442	2442	2442	2191	2357	2214	2191	2357
295	2250	2235	2061	2208	2410	2293	2306	2327	2306	2327	2236	2249	2405	2371	2315	2404	2407	2407	2407	2407	2196	2358	2216	2196	2358
296	2257	2236	2063	2220	2417	2306	2307	2332	2307	2332	2237	2259	2410	2375	2328	2415	2413	2413	2413	2413	2201	2359	2218	2201	2359
297	2270	2248	2066	2237	2422	2307	2315	2333	2315	2333	2257	2292	2411	2377	2337	2421	2421	2421	2421	2421	2206	2360	2221	2206	2360
298	2286	2264	2076	2298	2249	2322	2322	2334	2322	2334	2272	2276	2386	2344	2386	2344	2422	2422	2422	2422	2211	2361	2225	2211	2361
299	2303	2267	2083	2249	2322	2322	2324	2339	2324	2339	2273	2283	2387	2346	2387	2346	2423	2423	2423	2423	2216	2362	2229	2216	2362
300	2304	2274	2092	2255	2324	2339	2331	2342	2331	2342	2306	2284	2405	2370	2405	2370	2424	2424	2424	2424	2221	2363	2232	2221	2363
301	2305	2278	2098	2257	2328	2343	2334	2343	2328	2343	2316	2286	2406	2371	2406	2371	2425	2425	2425	2425	2226	2364	2233	2226	2364
302	2312	2282	2099	2258	2333	2348	2339	2348	2333	2348	2321	2291	2407	2372	2407	2372	2426	2426	2426	2426	2231	2365	2234	2231	2365
303	2314	2288	2102	2261	2336	2351	2342	2351	2336	2351	2332	2308	2408	2373	2408	2373	2427	2427	2427	2427	2236	2366	2235	2236	2366
304	2320	2292	2104	2265	2341	2356	2347	2356	2341	2356	2333	2309	2409	2374	2409	2374	2428	2428	2428	2428	2241	2367	2236	2241	2367
305	2321	2300	2121	2266	2346	2361	2352	2361	2346	2361	2334	2310	2410	2375	2410	2375	2429	2429	2429	2429	2246	2368	2237	2246	2368
306	2329	2303	2125	2268	2347	2362	2353	2362	2347	2362	2335	2311	2411	2376	2411	2376	2430	2430	2430	2430	2251	2369	2238	2251	2369
307	2345	2310	2129	2273	2352	2367	2358	2367	2352	2367	2340	2316	2412	2377	2412	2377	2431	2431	2431	2431	2256	2370	2239	2256	2370
308	2365	2327	2134	2274	2354	2369	2360	2369	2354	2369	2343	2319	2413	2378	2413	2378	2432	2432	2432	2432	2261	2371	2240	2261	2371
309	2373	2330	2140	2276	2356	2371	2362	2371	2356	2371	2346	2322	2414	2379	2414	2379	2433	2433	2433	2433	2266	2372	2241	2266	2372
310	2376	2332	2147	2285	2362	2377	2368	2377	2362	2377	2351	2327	2415	2380	2415	2380	2434	2434	2434	2434	2271	2373	2242	2271	2373
311	2379	2335	2150	2287	2364	2379	2370	2379	2364	2379	2354	2330	2416	2381	2416	2381	2435	2435	2435	2435	2276	2374	2243	2276	2374
312	2387	2342	2159	2295	2374	2389	2380	2389	2374	2389	2360	2336	2417	2382	2417	2382	2436	2436	2436	2436	2281	2375	2244	2281	2375
313	2391	2368	2167	2318	2368	2383	2374	2383	2368	2383	2363	2339	2418	2383	2418	2383	2437	2437	2437	2437	2286	2376	2245	2286	2376
314	2412	2370	2174	2320	2371	2386	2377	2386	2371	2386	2366	2342	2419	2384	2419	2384	2438	2438	2438	2438	2291	2377	2246	2291	2377
315		2371	2183	2326	2372	2387	2378	2387	2372	2387	2367	2343	2420	2385	2420	2385	2439	2439	2439	2439	2296	2378	2247	2296	2378
316		2377	2184	2335	2373	2388	2379	2388	2373	2388															

Nr. crt	Data tragerii	Numerele extrase					Cat. 1 (5+1)		Cat. 2 (5+0)		Cat. 3 (4+1)		Cat. 4 (4+0)		Cat. 5 (3+1)		Cat. 6 (3+0)		Cat. 7 (2+1)		Cat. 8 (1+1)	
		5 din 45	1 din 20	Valoare	Nr. Premii	Valoare	Nr. Premii	Valoare	Nr. Premii	Valoare	Nr. Premii	Valoare	Nr. Premii	Valoare	Nr. Premii	Valoare	Nr. Premii	Valoare	Nr. Premii	Valoare	Nr. Premii	
1910	25.01.24	22 33 26 12 15 + 15	REPORT	-	REPORT	-	REPORT	-	524,74	51	312,63	107	45,34	1,918	34,01	1,180	28,19	4,508				
1911	28.01.24	21 25 3 15 17 + 13	REPORT	-	REPORT	-	16,513,19	8	467,74	84	203,79	241	41,66	3,065	21,19	2,781	15,17	12,295				
1912	01.02.24	35 7 15 23 26 + 8	REPORT	-	REPORT	-	11,141,76	5	449,26	62	261,78	133	43,81	2,066	26,59	1,571	19,28	6,861				
1913	04.02.24	16 2 30 15 19 + 18	REPORT	-	REPORT	-	38,643,07	2	990,84	39	536,70	90	55,47	2,264	50,18	1,155	30,87	5,945				
1914	08.02.24	25 19 39 32 34 + 17	REPORT	-	REPORT	-	REPORT	-	990,02	28	587,30	59	63,57	1,417	47,52	875	31,00	4,247				
1915	11.02.24	26 11 22 40 44 + 10	REPORT	-	REPORT	-	27,431,23	5	869,30	47	378,31	135	58,16	2,283	35,88	1,708	23,90	8,117				
1916	15.02.24	43 19 23 17 31 + 2	REPORT	-	856,470.10	1	10,063,96	6	539,14	56	366,40	103	42,77	2,294	37,64	1,203	26,77	5,357				
1917	18.02.24	36 32 35 8 9 + 6	REPORT	-	REPORT	-	81,548,73	1	970,81	42	585,83	87	70,94	1,868	44,28	1,381	27,48	7,046				
1918	22.02.24	23 27 26 7 33 + 10	REPORT	-	139,628.53	1	19,359,93	3	764,20	38	279,22	130	35,98	2,623	31,24	1,394	24,48	5,634				
1919	25.02.24	28 11 24 26 31 + 20	REPORT	-	87,899.39	1	REPORT	-	708,86	62	631,46	87	56,68	2,520	56,39	1,169	36,58	5,706				
1920	29.02.24	1 18 21 29 14 + 13	REPORT	-	REPORT	-	25,537,29	6	379,79	86	260,04	157	38,58	2,751	23,05	2,125	17,35	8,939				
1921	03.03.24	32 41 23 18 39 + 11	REPORT	-	REPORT	-	30,587,39	3	533,50	86	322,19	178	49,87	2,990	33,73	2,040	21,92	9,938				
1922	07.03.24	29 27 7 6 8 + 18	REPORT	-	223,276.40	1	33,094,94	2	560,93	59	422,12	98	38,95	2,761	35,89	1,383	26,08	6,026				
1923	10.03.24	22 19 39 20 11 + 1	REPORT	-	REPORT	-	25,970,49	3	572,87	68	502,00	97	44,22	2,863	40,66	1,437	26,06	7,099				
1924	10.03.24	29 20 4 2 37 + 14	REPORT	-	REPORT	-	38,955,74	2	638,61	61	366,12	133	51,57	2,455	39,26	1,488	26,38	7,014				
1925	14.03.24	2 25 30 13 8 + 2	2013397154	1	111,943.19	2	22,687,80	3	378,13	90	312,79	136	46,56	2,375	36,83	1,386	29,06	5,561				
1926	17.03.24	35 11 10 33 7 + 12	REPORT	-	REPORT	-	49,162,56	1	599,54	41	330,39	93	46,74	1,709	31,35	1,176	19,50	5,985				
1927	21.03.24	41 35 45 5 32 + 20	REPORT	-	REPORT	-	REPORT	-	3,347,63	5	486,57	43	59,51	914	55,42	453	35,35	2,249				
1928	24.03.24	28 3 26 45 10 + 7	REPORT	-	129,530.11	1	20,091,88	4	669,87	35	465,19	63	48,93	1,557	53,20	661	34,53	3,225				
1929	28.03.24	34 16 9 10 36 + 7	REPORT	-	REPORT	-	16,024,51	2	763,07	21	308,16	65	54,08	963	23,98	1,002	15,49	4,911				
1930	31.03.24	26 28 24 20 32 + 13	REPORT	-	REPORT	-	7,434,49	6	437,32	51	265,51	105	58,22	1,245	22,80	1,467	14,88	7,115				
1931	04.04.24	29 8 30 38 20 + 16	REPORT	-	REPORT	-	8,100,04	4	810,00	20	440,22	46	54,00	975	48,89	497	26,60	2,892				
1932	07.04.24	33 18 19 25 10 + 16	REPORT	-	REPORT	-	45,650,49	1	447,55	51	548,68	52	38,85	1,909	52,75	649	38,62	2,807				
1933	11.04.24	15 31 3 21 37 + 15	REPORT	-	REPORT	-	11,214,65	3	560,73	30	247,38	85	47,87	1,142	32,60	774	26,90	2,970				
1934	14.04.24	22 39 18 19 36 + 9	REPORT	-	REPORT	-	REPORT	-	790,56	35	306,08	113	63,46	1,417	26,60	1,560	18,47	7,115				
1935	18.04.24	42 6 44 17 26 + 14	REPORT	-	REPORT	-	97,668,86	1	572,01	37	433,70	61	49,02	1,403	39,58	802	26,83	3,747				
1936	21.04.24	26 14 11 1 12 + 18	REPORT	-	REPORT	-	55,219,96	1	673,41	41	605,48	57	48,92	1,834	42,26	980	28,20	4,650				
1937	25.04.24	8 44 28 12 10 + 8	REPORT	-	REPORT	-	5,671,98	7	536,53	37	161,13	154	44,52	1,449	19,31	1,542	16,72	5,639				
1938	28.04.24	35 37 24 34 27 + 2	REPORT	-	434,312.40	1	REPORT	-	430,39	62	529,45	63	51,83	1,673	61,01	656	34,41	3,683				
1939	04.05.24	41 40 34 15 2 + 12	REPORT	-	REPORT	-	114,446,58	1	1,221,55	25	908,89	42	94,16	1,054	48,73	940	25,06	5,788				
1940	04.05.24	5 28 17 15 12 + 12	REPORT	-	REPORT	-	5,089,79	12	254,48	120	151,48	252	32,64	3,040	22,48	2,037	19,68	7,368				
1941	09.05.24	23 45 34 4 38 + 9	REPORT	-	REPORT	-	13,988,60	3	378,92	53	358,62	70	53,32	1,224	29,82	1,010	19,02	5,014				
1942	12.05.24	5 14 8 37 40 + 7	REPORT	-	REPORT	-	55,995,64	1	1,076,83	26	324,04	108	56,37	1,614	27,28	1,539	17,55	7,574				
1943	16.05.24	18 41 9 4 6 + 8	REPORT	-	REPORT	-	20,726,11	2	471,07	44	332,14	78	46,10	1,461	29,35	1,059	20,24	4,862				
1944	19.05.24	6 19 33 28 45 + 15	REPORT	-	REPORT	-	REPORT	-	663,22	42	527,56	66	52,78	1,715	44,83	932	30,82	4,292				
1945	23.05.24	35 38 18 7 29 + 20	REPORT	-	REPORT	-	48,542,97	2	440,16	47	470,17	55	42,31	1,589	41,48	748	28,25	2,478				
1946	26.05.24	38 32 45 28 9 + 8	REPORT	-	REPORT	-	REPORT	-	861,99	31	388,39	86	65,34	1,329	30,99	1,293	21,04	6,030				
1947	30.05.24	41 14 18 30 15 + 7	REPORT	-	REPORT	-	REPORT	-	950,20	21	489,07	51	62,29	1,041	30,92	968	19,22	4,931				
1948	02.06.24	34 24 13 1 13 + 3	REPORT	-	REPORT	-	147,715,76	1	696,96	39	225,01	151	41,72	2,117	24,04	1,696	19,24	6,709				
1949	06.06.24	5 41 13 17 25 + 9	REPORT	-	REPORT	-	39,555,64	1	449,49	44	271,67	91	39,58	1,624	30,36	977	21,47	4,374				
1950	09.06.24	13 31 28 32 29 + 18	REPORT	-	597,018.95	1	26,446,46	2	734,62	36	452,85	73	54,05	1,590	39,31	1,009	29,28	4,290				
1951	13.06.24	12 32 16 15 11 + 12	REPORT	-	REPORT	-	REPORT	-	862,89	24	311,88	83	59,35	1,134	27,24	1,140	19,71	4,990				
1952	16.06.24	24 19 37 22 6 + 16	REPORT	-	REPORT	-	96,945,01	1	661,02	42	324,33	107	42,88	2,104	33,07	1,259	25,24	5,223				
1953	20.06.24	17 36 45 33 20 + 18	REPORT	-	135,983.02	1	REPORT	-	780,76	25	508,30	48	55,99	1,133	54,21	540	34,12	2,717				
1954	23.06.24	1 36 28 16 10 + 16	REPORT	-	REPORT	-	44,913,78	2	529,05	48	337,69	94	54,19	1,523	40,56	939	37,10	3,251				
1955	27.06.24	16 1 10 20 13 + 8	REPORT	-	REPORT	-	18,290,49	2	425,36	43	256,88	89	42,42	1,401	30,28	906	19,47	4,462				
1956	30.06.24	9 26 41 1 7 + 1	REPORT	-	REPORT	-	51,930,81	1	763,68	34	360,63	90	58,23	1,449	38,18	1,020	31,00	3,978				
1957	04.07.24	26 13 31 2 11 + 3	REPORT	-	REPORT	-	12,598,97	3	472,46	40	319,23	74	42,62	1,441	35,88	790	24,85	3,611				
1958	07.07.24	8 39 40 12 20 + 2	REPORT	-	REPORT	-	REPORT	-	564,93	45	588,47	54	53,33	1,493	45,34	841	30,71	3,931				
1959	11.07.24	5 6 42 13 19 + 1	REPORT	-	266,261.34	1	REPORT	-	618,04	31	478,98	50	41,45	1,502	50,68	567	36,74	2,477				
1960	14.07.24	43 7 36 23 45 + 10	REPORT	-	REPORT	-	REPORT	-	751,15	40	536,53	70	61,18	1,596	45,98	980	27,45	5,198				
1961	18.07.24	21 8 1 7 17 + 12	REPORT	-	REPORT	-	94,343,06	2	402,35	49	333,03	74	38,34	1,671	28,65	1,032	22,04	4,249				
1962	21.07.24	12 41 14 36 9 + 9	REPORT	-	REPORT	-	53,149,44	1	984,24	27	316,36	105	61,60	1,402	24,94	1,598	18,35	6,877				
1963	25.07.24	5 17 2 9 43 + 6	REPORT	-	REPORT	-	REPORT	-	669,97	29	476,20	51	47,90	1,318	39,70	734	26,33	3,505				
1964	28.07.24	17 25 36 13 35 + 13	REPORT	-	REPORT	-	18,339,60	5	777,05	34	170,23	194	57,20	1,501	17,89	2,214	13,84	9,063				
1965	01.08.24	12 29 31 27 6 + 8	REPORT	-	REPORT	-	REPORT	-	558,71	35	220,21	111	41,70	1,524	25,13	1,167	18,17	5,111				
1966	04.08.24	35 42 3 12 30 + 3	REPORT	-	REPORT	-	46,216,41	2	919,35	29	374,45	89	70,27	1,233	32,27	1,239	24,22	5,227				
1967	08.08.24	36 11 16 2 31 + 18	REPORT	-	377,914.79	1	REPORT	-	685,19	30	642,36	40	64,79	1,031	51,99	593	29,75	3,281				
1968	11.08.24	5 37 7 10 40 + 16	REPORT	-	REPORT	-	REPORT	-	735,45	36	533,79	62	50,20	1,714	46,61	852	31,24	4,025				
1969	15.08.24	1 45 25 23 6 + 20	REPORT	-	REPORT	-	70,464,66	2	781,09	30	385,40	76	50,20	1,517	43,60	806	30,30	3,673				
1970	18.08.24	25 11 40 10 32 + 12	REPORT	-	REPORT	-	26,880,00	2	814,54	33	404,81	83	58,04	1,505	41,82	964	24,15	5,285				
1971	22.08.24	30 26 1 36																				

Frecventa numerelor extrase la "JOKER" - 2019 extrageri
câmpul cu 45 de numere
Table with 45 columns (numbers 1-45) and 45 rows (frequencies 1-45). Includes a small table at the bottom left with columns Nr. crt. and rows 1-18.

În cadrul frecvenței numerelor extrase la jocul "JOKER", în tabelele de mai sus vă sunt înfățișate, în dreptul fiecărui număr din cele două domenii ale jocului, numerele de ordine ale tragerilor la care acestea au apărut, precum și numărul de apariții consemnat în total, ce poate fi aflat prin parcurgerea liniei corespunzătoare ultimei apariții până la capetele tabelului. IMPORTANT! Începând cu numărul 10/2024 au fost eliminate primele 177 de poziții în câmpul cu 45 de numere.

Frecvența numerelor din câmpul de la 1 din 20
Table with 45 columns (numbers 1-45) and 45 rows (frequencies 1-45).

Tabelele sinoptice pe care vi le prezentăm în acest colț de pagină dedicată omologilor, frecvența numerelor aparute până în prezent și a câștigurilor pe care acestea le-au generat la jocul "JOKER", înfățișează, pe de o parte, în cel de formă triunghiară numărul de întâlniri, două câte două, ale celor 45 de numere din zona A a biletilui de participare (dintre care, la fiecare tragere, se extrag câte 5 numere, existând, în consecință, câte 10 întâlniri de acest fel în cadrul celei trageri (C=10) și, pe de altă parte, în cel de jos, dreptunghiular, numărul de întâlniri dintre acestea și cele 20 ale zonei B a biletilui de participare, dintre care la fiecare tragere se extrage un singur număr, fapt pentru care cele 5 numere din zona A vor genera 5 întâlniri cu numărul din zona B la fiecare tragere.

Table with 45 columns (numbers 1-45) and 45 rows (frequencies 1-45), continuing the data from the previous table.

Table with 45 columns (numbers 1-45) and 45 rows (frequencies 1-45), continuing the data from the previous table.

Table with 40 columns (numbers 1-40) and 373 rows (trageri 261-373). Each cell contains a number from 1 to 40. The table is a grid of numbers used for lottery analysis.

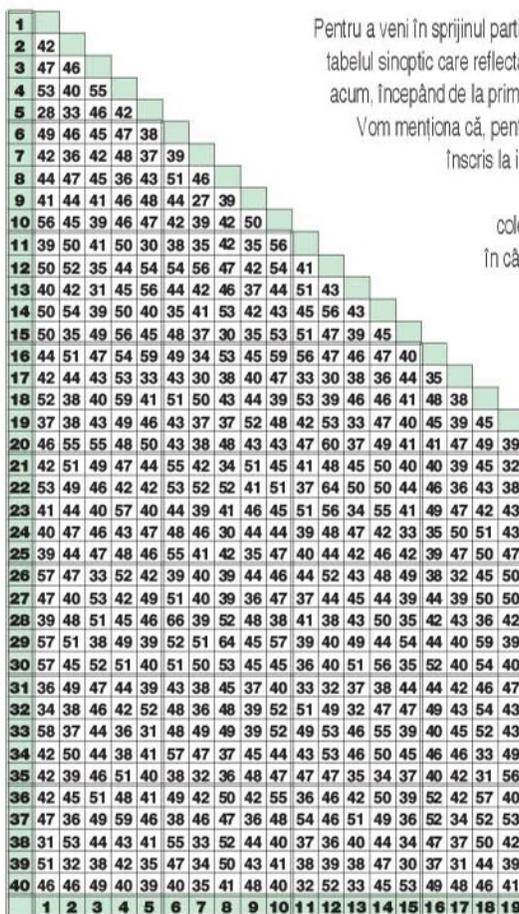
FRECVENȚA NUMERELOR EXTRASE (2305 trageri)

Pe orizontală, cu caractere albe pe fond verde, sunt trecute cele 40 de numere din care se extrag cele 6 numere, iar pe verticală numerele de ordine ale tragerilor la care acestea au apărut. **Important!** Începând cu nr. 41/2023 au fost eliminate primele 252 de apariții ale tuturor numerelor, acestea putând fi consultate în numerele anterioare ale revistei noastre.



Numerale extrase la LOTO 5/40 începând cu 01.05.2022

Data tragerii	Numerale extrase	Câștiguri unitare pe categorii	1	2	3
01.05.22	2 7 34 10 1 16	REPORT	19 918,20	375,81	
05.05.22	30 37 6 18 21 11	REPORT	69.101,40	332,55	
08.05.22	17 23 5 22 10 16	REPORT	34.584,60	316,70	
12.05.22	13 37 33 19 14 24	REPORT	14.424,00	277,38	
15.05.22	33 17 4 31 24 26	REPORT	21.741,60	315,09	
19.05.22	28 25 20 21 24 19	REPORT	142.987,20	904,46	
22.05.22	22 32 27 19 6 26	REPORT	112.738,20	366,99	
26.05.22	16 33 15 18 13 17	REPORT	71.745,00	381,08	
29.05.22	4 1 10 29 34 40	REPORT	13.678,80	547,15	
05.06.22	19 20 30 13 22 1	REPORT	19.260,00	535,00	
09.06.22	35 31 36 26 8 20	REPORT	18.289,50	288,96	
12.06.22	12 26 5 7 29 14	REPORT	18.289,50	288,96	
16.06.22	18 31 13 28 12 16	REPORT	18.289,50	288,96	
19.06.22	12 7 1 36 22 30	REPORT	27.536,85	518,42	
23.06.22	30 3 38 8 35 15	REPORT	22.794,00	303,92	
26.06.22	25 14 32 1 19 37	REPORT	22.794,00	303,92	
30.06.22	27 12 9 21 28 22	REPORT	27.536,85	518,42	
03.07.22	33 27 38 3 2 18	REPORT	22.794,00	303,92	
07.07.22	15 11 10 12 14 13	REPORT	27.536,85	518,42	
10.07.22	7 24 1 11 8 39	REPORT	13.761,90	310,34	
14.07.22	8 28 16 6 38 2	REPORT	646,70		
17.07.22	19 30 10 3 4 34	REPORT	445,51		
21.07.22	37 11 10 32 35 12	595.631,00	REPORT	367,39	
24.07.22	18 29 26 38 11 32	REPORT	739,55		
28.07.22	31 25 7 17 16 37	REPORT	486,07		
31.07.22	21 1 13 9 28 32	REPORT	332,87		
04.08.22	18 1 21 22 32 16	REPORT	466,47		
07.08.22	27 6 10 36 34 9	REPORT	175.976,00	472,80	
11.08.22	11 24 38 2 3 40	REPORT	21.465,00	447,18	
14.08.22	30 35 4 17 40 32	REPORT	8.473,20	529,57	
18.08.22	26 28 21 24 38 23	REPORT	23.067,30	397,71	
21.08.22	39 3 14 29 24 7	REPORT	8.473,20	529,57	
25.08.22	39 16 35 37 33 30	REPORT	23.067,30	397,71	
28.08.22	12 7 1 4 34 8	REPORT	175.976,00	472,80	
01.09.22	36 15 18 40 17 16	REPORT	21.465,00	447,18	
04.09.22	7 11 8 19 3 28	REPORT	441,71		
08.09.22	3 34 10 18 14 38	REPORT	42.307,20	243,94	
11.09.22 P	19 23 6 38 17 11	REPORT	18.398,40	593,49	
15.09.22	10 12 22 35 14 19	REPORT	20.394,60	264,86	
18.09.22	6 26 31 3 11 7	REPORT	20.394,60	264,86	
22.09.22	26 17 39 1 8 25	REPORT	20.394,60	264,86	
25.09.22	33 30 16 21 23 1	REPORT	68.925,30	479,08	
29.09.22	20 18 17 1 29 2	914.852,60	REPORT	672,36	
02.10.22	13 4 34 11 18 25	REPORT	26.921,40	470,60	
06.10.22	26 18 40 20 32 29	REPORT	19.449,30	670,36	
09.10.22	36 40 6 1 30 19	REPORT	33.709,50	487,16	
13.10.22	16 12 23 7 31 38	REPORT	35.016,00	347,75	
16.10.22	2 38 14 5 22 37	REPORT	16.052,40	364,82	
20.10.22	40 36 8 16 23 25	REPORT	7.801,80	296,27	
23.10.22	21 10 20 36 13 24	REPORT	16.368,90	287,17	
27.10.22	9 1 8 6 40 13	REPORT	285,34		
30.10.22	9 37 36 18 32 21	334.584,80	REPORT	577,07	
03.11.22	20 27 36 40 33 35	REPORT	1.964,63		
06.11.22	1 10 27 17 18 33	REPORT	83.253,80	470,50	
10.11.22	10 19 15 38 29 31	REPORT	446,87		
13.11.22	34 31 10 37 28 17	REPORT	416,63		
17.11.22	4 36 29 1 35 19	REPORT	705,31		
20.11.22	16 17 33 26 13 15	REPORT	766,66		
24.11.22	30 40 17 14 21 16	REPORT	60.936,20	401,14	
27.11.22	11 36 37 6 28 4	REPORT	969,46		
04.12.22	32 4 10 35 27 25	REPORT	619,55		
08.12.22	34 14 16 13 12 5	REPORT	588,11		
11.12.22	9 16 14 39 5 27	REPORT	473,12		
15.12.22	23 27 8 10 40 29	REPORT	463,35		
18.12.22	29 4 6 24 2 40	REPORT	411,96		
24.12.22	35 33 22 7 24 12	REPORT	93.464,40	733,40	
31.12.22 P	18 30 9 3 19 24	REPORT	523,98		
31.12.22 S	20 2 12 1 31 27	REPORT	111.880,40	468,56	
05.01.23	12 23 40 10 20 26	REPORT	453,20		
08.01.23	30 8 3 11 28 14	REPORT	41.571,00	557,03	
12.01.23	16 32 39 23 17 4	REPORT	413,58		
15.01.23	24 15 29 37 28 4	REPORT	545,66		
19.01.23	14 22 20 36 13 37	REPORT	459,66		
22.01.23	31 21 1 26 25 32	REPORT	681,62		
26.01.23	28 8 6 35 4 27	REPORT	187.060,80	779,25	
29.01.23	9 11 38 33 14 17	REPORT	29.539,20	557,34	
02.02.23	17 6 32 27 31 9	REPORT	19.002,00	380,04	
05.02.23	3 2 32 5 39 9	REPORT	658,26		
09.02.23	15 17 23 20 40	REPORT	71.352,00	469,98	
12.02.23	35 27 7 9 13 40	REPORT	465,13		
16.02.23	37 9 19 8 31 15	REPORT	445,13		
19.02.23	30 20 13 21 2 39	REPORT	627,76		
23.02.23	26 4 16 11 17 6	REPORT	550,07		
26.02.23	18 32 36 13 7 39	REPORT	188.802,80	465,68	
02.03.23	7 39 26 3 1 35	1.193.209,50	REPORT	597,60	
05.03.23	9 40 26 22 33 32	REPORT	46.613,50	597,60	
09.03.23	28 14 36 9 24 39	REPORT	552,69		
12.03.23 P	37 18 29 30 25 26	REPORT	884,64		
12.03.23 S	2 36 22 6 32 7	REPORT	884,64		
16.03.23	33 37 4 21 10 38	REPORT	887,71		
19.03.23	29 26 31 8 22 25	REPORT	578,81		
23.03.23	21 24 6 11 19 38	REPORT	530,68		
26.03.23	17 24 23 37 22 34	REPORT	96.456,00	283,77	
30.03.23	34 25 3 19 24 26	REPORT	721,54		
02.04.23	21 5 37 16 7 28	REPORT	478,48		
06.04.23	27 29 7 10 2 22	REPORT	39.039,60	420,31	
09.04.23	14 6 2 31 32 19	REPORT	429,71		
15.04.23 P	6 38 35 25 7 26	REPORT	633,40		
15.04.23 S	18 22 34 12 14 9	REPORT	752,35		
20.04.23	10 16 28 14 37 1	REPORT	66.243,80	456,48	
23.04.23	7 35 15 17 31 11	REPORT	540,23		
27.04.23	15 35 28 26 29 32	495.220,00	REPORT	356,45	
30.04.23	38 10 3 31 17 11	REPORT	1.101,54		
04.05.23	31 18 20 27 9 36	REPORT	46.821,20	797,31	
07.05.23	29 15 27 13 32 16	REPORT	16.001,20	400,03	
11.05.23	12 19 15 25 26 22	REPORT	24.332,40	442,40	
14.05.23	32 27 12 26 20 4	REPORT	526,87		
18.05.23	5 29 27 18 30 40	REPORT	550,57		
21.05.23	19 3 15 26 7 6	395.070,40	REPORT	494,05	
25.05.23	27 8 10 16 3 32	REPORT	482,86		
28.05.23	13 4 30 5 29 16	REPORT	40.264,40	497,10	
01.06.23	24 40 4 18 7 2	REPORT	61,27		
04.06.23	8 20 39 24 38 40	REPORT	91.572,00	394,52	
08.06.23	33 12 3 40 21 37	REPORT	614,47		
11.06.23	22 36 29 10 38 8	REPORT	718,60		
15.06.23	28 6 32 12 38 39	REPORT	80.442,40	593,20	
18.06.23	22 40 16 24 3 31	REPORT	682,41		
22.06.23	38 36 23 39 9 35	REPORT	657,07		
25.06.23	33 14 8 31 22 37	REPORT	91.177,20	533,46	
29.06.23	4 12 17 1 6 30	REPORT	591,76		
02.07.23	8 39 23 12 10 38	REPORT	561,81		
06.07.23	16 9 27 38 29 30	REPORT	434,76		
09.07.23	36 14 34 1 24 27	REPORT	694,37		
13.07.23	35 8 12 26 34 22	731.601,00	REPORT	556,80	
16.07.23	33 40 29 15 12 19	REPORT	141.416,50	556,80	
20.07.23	33 24 9 1 40 5	REPORT	511,02		
23.07.23	18 23 27 14 11 30	REPORT	525,51		
27.07.23	35 7 29 37 6 4	REPORT	437,07		
30.07.23	14 36 17 8 9 30	REPORT	912,60		
03.08.23	2 19 19 22 33 31	REPORT	507,75		
06.08.23	28 18 20 2 13 32	REPORT	913,13		
10.08.23	25 32 19 16 6 10	REPORT	54.792,93	266,78	
		REPORT	539,49		



Pentru a veni în sprijinul participanților la sistemul LOTO 5/40, introducăm și în pagina dedicată acestuia, tabelul sinoptic care reflectă modul cum s-au întâlnit între ele, în cadrul tuturor tragerilor efectuate până acum, începând de la prima, din 12 ianuarie 1995, cele 40 de numere ce fac parte din baza sistemului.

Vom menționa că, pentru a înțelege datele introduse în tabel, este suficient să se citească numărul înscris la intersecția dintre cele două numere care ne interesează (de exemplu, pentru perechea formată din numerele 14 și 23, numărul 54, înscris la intersecția coloanei de deasupra numărului 14 cu linia din dreapta numărului 23, reprezintă în câte trageri aceste două numere s-au întâlnit). Deși aparent simplu, raportat la indicația în ceea ce privește numărul de întâlniri al perechilor celor 40 de numere (total acestora fiind de  $780 = \frac{40 \times 39}{2}$ ), indexul mai poate fi interpretat și în alte modalități, de exemplu, se poate afla, prin însumare și comparare, de câte ori s-au întâlnit în total numerele din cadrul unei subgrupe de numere (câte 5, câte o decadă, câte 20) sau, prin același procedeu, al întâlnirilor totale dintre numerele subgrupelor mai sus definite unele cu altele.

În speranța că indexul alăturat se va constitui într-un îndrumar benefic pentru pasionații sistemului LOTO 5/40, vă dorim mult succes în alegerea numerelor, folosind și indicațiile înscrise în cadrul acestuia.

Data tragerii	Numerale extrase	Câștiguri unitare pe categorii	1	2	3
13.08.23	7 23 11 10 20 33	REPORT	425,47		
17.08.23	8 11 37 23 20 26	REPORT	496,43		
20.08.23	6 26 18 19 4 28	REPORT	561,35		
24.08.23	6 36 28 12 25 29	584.815,20	REPORT	362,92	
27.08.23	8 1 25 34 26 15	REPORT	647,05		
31.08.23	36 17 29 40 15 10	REPORT	172.078,00	720,78	
03.09.23	11 2 3 16 13 40	REPORT	643,09		
07.09.23	24 16 18 3 7 10	REPORT	358,15		
10.09.23	16 35 12 5 32 27	REPORT	445,42		
14.09.23	36 7 38 27 34 16	REPORT	755,44		
17.09.23 P	11 17 27 34 28	REPORT	420,92		
17.09.23 S	12 13 36 26 10 40	REPORT	71.325,60	573,98	
21.09.23	29 24 27 39 28 16	REPORT	473,90		
24.09.23	29 34 25 16 32	REPORT	599,50		
28.09.23	16 10 38 8 2 37	REPORT	630,55		
01.10.23	15 6 9 2 39 36	REPORT	106.187,60	465,91	
05.10.23	3 2 37 30 6 1	REPORT	878,90		
08.10.23	14 3 29 36 2 33	REPORT	923,62		
12.10.23	15 37 8 6 7 19	REPORT	566,53		
15.10.23	12 29 22 40 1 23	REPORT	61.698,45	803,90	
19.10.23	8 38 39 28 5 9	REPORT	408,94		
22.10.23	34 25 14 21 3 20	1.056.551,40	REPORT	385,45	
26.10.23	18 17 26 2 24 5	REPORT	501,19		
29.10.23	5 10 11 18 25 32	REPORT	501,19		
02.11.23	11 29 26 10 7 23	REPORT	329,77		
05.11.23	2 40 29 33 14 30	REPORT	741,71		
09.11.23	37 32 3 31 24 6	REPORT	563,67		
12.11.23	2 23 34 32 12 28	REPORT	117.311,20	569,06	
16.11.23	19 16 7 3 22 4	REPORT	313,13		
19.11.23	8 35 38 29 21 12	REPORT	25.238,00	378,99	
23.11.23	15 19 7 29 40 26	REPORT	372,73		
26.11.23	32 19 5 31 27 16	REPORT	604,94		

## Marțian Sidor Dej, jud. Cluj

# 35.982,73 de lei la Loto 6 din 49

Cu vreo 30 de ani în urmă, Marțian a câștigat la loto o sumă ne semnificativă. A fost tare bucuros, atunci, mai ales că era primul câștig din viața lui. Avea convingerea că se poate întâmpla numai o singură dată în viață și a luat o pauză destul de lungă.

După această pauză și-a făcut curaj și participă constant la fiecare tragere, de vreo 25 de ani. Alege câte o variantă simplă la toate sistemele: Loto 5 din 40, Joker și Loto 6 din 49, plus "noroacele". Uneori cumpără și lozuri, mai ales atunci când se află personal în agenție.



Nu s-a așteptat ca să fie alesul Fortunei, dar avea speranțe, și iată că a ajuns pe răbojul câștigătorilor importanți, acum, cu o sumă deosebită, de care este foarte mândru.

Nimerind cinci numere dintre cele șase extrase, a fost un șoc pentru el, deoarece se afla la un număr distanță de premiul de la categoria întâi, unul consistent, nu glumă.

Și-a demonstrat personal că norocul poate să apară oricând, nu există reguli scrise în această privință, atât la jucătorii constanți, cât și la cei ocazionali.

## Ileana Victoria Ghilaș București

# 78.898,64 de lei la Noroc Plus

Veselie mare a fost în casa Victoriei la aflarea veștii câștigului obținut în urma experienței de pe amparcat.loto.ro, când din plictiseală în trafic, i-a venit ideea să joace o variantă simplă la Joker și un număr la Noroc Plus.

Lucru pe care norocoasa l-a ținut în mare secret, până când a intrat în posesia cecului. Nu de alta, dar, pe de o parte, voia să fie sigură pe ea, iar pe de altă parte, și-a dorit să le facă o surpriză celor dragi.

Nu se poate spune despre câștigătoare că este jucătoare pasionată la loterie, nici vorbă de așa ceva. Dacă și-a încercat norocul de vreo câteva ori, în viață, pentru că, pur și simplu, trăia cu sentimentul de neîncredere.

Dar cum în toate există un început, Victoriei i-a surâs norocul din drum. Drum care putea să nu existe pentru că nu era atât de urgent să-l facă.

Ea n-a prevăzut finalul zilei, care avea să se încheie foarte plăcut la intrarea pe site-ul Loteriei Române... N-a crezut, de fapt, cui i-ar veni să creadă! Mai ales că era la jocul Noroc Plus. Câștigul are menirea să înlăture toate prejudecățile pe care le avea legate de jocurile la loto.



## Licitație publică cu strigare

Compania Națională "Loteria Română"-S.A., cu sediul social situat în municipiul București, str. Poenaru Bordea nr. 20, sector 4, înregistrată la Oficiul Registrului Comerțului de pe lângă Tribunalul București sub nr. J40/9689/1999, având Codul Unic de Înregistrare 12397185, anunță intenția de valorificare prin licitație publică cu strigare pentru 7 autoturisme.

Licitația va fi organizată la sediul central din str. Poenaru Bordea nr. 20, sector 4, București, în data de 19

din strada Poenaru Bordea, nr. 20, sector 4, București, până la data de 14.02.2025, ora 13:00.

Pe exteriorul plicului se vor menționa următoarele: „OFERTA PENTRU LICITAȚIA DIN DATA DE 19.02.2025

A NU SE DESCHIDE ÎNAINTE DE DATA 19.02.2025 ORA 10:00”

Plicul va conține oferta ce va fi redactată în limba română.

Nr crt	TIP AUTO	NR ÎNMATRICULARE	An fabricație	Preț vânzare Etapa 1 (lei)
1	SUBARU TRIBECA	B-25-NXD	2008	30.790,00
2	SUBARU TRIBECA	B-25-NXC	2008	29.480,00
3	SUBARU TRIBECA	B-25-NZN	2008	32.180,00
4	OPEL INSIGNIA	B-25-LEL	2010	20.590,00
5	OPEL INSIGNIA	B-24-KCU	2010	21.190,00
6	OPEL INSIGNIA	B-25-LFH	2010	20.690,00
7	OPEL INSIGNIA	B-25-LEH	2010	20.540,00

februarie 2025, ora 10.00, cu respectarea legislației în vigoare.

Obiectul licitației îl reprezintă vânzarea următoarelor mijloace fixe:

Pentru participarea la licitație, persoanele interesate vor depune la Registratura Generală a CNLR SA din strada Poenaru Bordea, nr. 20, sector 4, următoarele:

\* Cerere de înscriere la licitație pentru mijlocul fix dorit a fi achiziționat;

\* Document din care să rezulte plata taxei de participare la licitație, în valoare de 100 lei;

\* Document din care să rezulte plata garanției de participare, reprezentând 10% din valoarea mijlocului fix dorit de a fi achiziționat. În cazul neajudecării mijlocului fix dorit, se va returna garanția de participare.

Ofertele se depun în plic închis și sigilat la Registratura Generală a CNLR SA situată la sediul central

În același plic trebuie să se regăsească cererea de înscriere la licitație pentru mijlocul fix dorit a fi achiziționat, documentul din care să rezulte plata taxei de participare la licitație, în valoare de 100 lei, și documentul din care să rezulte plata garanției de participare, reprezentând 10% din valoarea mijlocului fix dorit de a fi achiziționat.

Riscurile legate de transmiterea ofertei, inclusiv forța majoră, cad în sarcina persoanei interesate.

Conținutul ofertelor rămâne confidențial până la data stabilită pentru deschiderea acestora.

Pentru detalii suplimentare, e-mail marius.serban@loto.ro sau mobil 0726 238 547.

Ofertele incomplete sau cele ce depășesc termenul de 14.02.2025 - ora 13:00, vor fi excluse, fiind declarate inacceptabile.

### LOTO PRONO

Săptămânal editat de Compania Națională  
"LOTERIA ROMÂNĂ" S.A.

Str. col. Poenaru Bordea 20, sector 4,  
C.P. 102, București  
telefoane centrală: 0372.137.300;  
0372.137.406  
telefoane redacție: 0372.137.255;  
0372.137.356; 0372.137.355  
redactie@loto.ro  
lotoprono2004@yahoo.com  
www.loto.ro

### COLECTIV REDACȚIONAL

#### Redactori

Emanuel ILEA

Maria ELEFTERESCU

Sorin DUMITRESCU

#### Tehnoredactare

economist - Roberto PUIU

Anneliese SĂLĂGEAN

Alin DOBRESCU

#### Fotograf

Răsvan Gabriel KRESZ

#### Responsabil de număr

Maria ELEFTERESCU

#### Tipărit la

Tipografia "Loteria Română"

tipografie@loto.ro

## Norocul performanței

## De la Madison la Jannik

Finalele, la feminin și la masculin, de la Melbourne ne-au pus în fața unor situații insolite, pline de neprevăzut. La fete, Madison Keys, ajunsă la 29 de ani, cu prestații oscilante de-a lungul unui meci, indiferent de adversară, alerga după un prim titlu de GS și l-a obținut, după ce în finală a spulberat visul Arynei Sabalenka, la o eventuală triplă la Melbourne. Înaintea finalei, Sabalenka era considerată, de departe!, favorită, dar Keys, în trei seturi, 6-3, 2-6, 7-5, pe

alcouri dramatice, a spulberat visul incipient al belorusei, și l-a devoalat pe al ei, să ia un GS, meritat la lacrima dreptății, după ce a ratat atât până acum. Madison Keys a demonstrat și și-a demonstrat că se poate! A ajuns după Melbourne, pe poziția a 7-a WTA, într-o ierarhie dominată în continuare de Aryna Sabalenka, urmărită,



la mare distanță!, de Iga Switek și Coco Gauff. Într-un fel, la indigo, finala masculină i-a pus față în față pe Jannik Sinner și pe Alexander Zverev, cei doi dominând ierarhia ATP. Germanul, la 27 de ani, în foame după un trofeu de GS, jucător de mare valoare, nu a

reușit în această tentativă, deloc formală! După trei seturi limpezi, 6-3, 7-6, 6-3, "clasice" de acum pentru Jannik Sinner, acesta își continuă marșul nonșalant printre "bornele" momentului, Taylor Fritz, Casper Ruud, Daniil Medvedev, Alex de Minaur,

să mă ierte toți aceștia!, conducând în ierarhia ATP, tot în fața lui Alexander Zverev, la secunde-lumină. Deci, și prin urmare, la Roland Garros, de acum, Madison Keys și-a văzut visul cu ochii dilatați de lumina de la Antipozi, iar Alexander Zverev mai are de așteptat pentru a câștiga, undeva, cândva!, un titlu de GS. Cum și Jannik Sinner mai are de așteptat un strigăt acolo dinspre clostebol, asta dincolo de ascensiunea jucătorilor și jucătoarelor de tenis din Italia! Dar asta-i altă chestiune, nu-i așa?!

Marian VĂLVOI

## Iarna pe drum

## Orizontal

1. Purtată cu surle și trâmbițe - Rocada mică.
2. Aproape mov! - Cuvinte alese (sic).
3. Povești de spus copiilor - E în pom, nu altceva.
4. Puțin câte puțin - Sub semilună (sic).
5. Scurpă ca din pușcă - A freca menta (sic).
6. Usturoiată rău - Fără de credință (pl.).
7. Plus cu plus (sic) - E rece!
8. Dau curs! - Se deplasează pe două cărări (sic).
9. E pe nimb - Notă mică (sic).
10. Citită printre rânduri - Lumina ochilor tăi.


## Vertical

1. Scos ca din cutie la comandă - Pulberea pământului.
2. A lua la ochi - Albit de vremuri.
3. E la înălțime - La cura de prânz!
4. În loc de ascuțitoare - Piatră semiprețioasă.
5. Puși la colț în anumite situații.
6. În pas cu moda! - Capăt de aortă! - Zărit de departe.
7. Întinde coarda - Hăini în haine vechi (sic).
8. Scos de la inimă - Luptător la cap sau la șold (sic).
9. A inventat roata - Zboară printre găini (sic).
10. Legătură de viață - Micul campion.


	1	2	3	4	5	6	7	8	9	10
1										
2										
3										
4										
5										
6										
7										
8										
9										
10										

Dezlegarea careului anterior, "Hai la match": SUSTINATOR - ECUATII - PE - R - RI - SCRUM - PUMNACI - LA - EGEE - A - REN - N - N - PILONI - TRAC - VASTA - IATAGAN - AT - NI - LA - SI - E - ADIA - CART

## - LotoHoroscopul săptămânii -

**Berbec 21.03-20.04**

Vei întâlni dragostea, partenerul de care ai nevoie. De aici va porni un șir lung de aventuri, care de care mai interesante. În concluzie, vei găsi ce-ai căutat. Bani nu constituie o problemă, negocierile vor fi pe placul tău.

**Leu 23.07-22.08**

Vrei să fii primul în toate, să te faci cunoscut, remarcat și băgat în seamă. Însă lucrul acesta te va epuiza. Caută alte soluții. Săptămâna aceasta aduce lucruri noi pentru cei dragi. Ești pus pe descoperiri, pe îmbogățirea spirituală.

**Săgetător 22.11-20.12**


Ai nevoie de înțelegere și pace, atât pentru tine, cât și în viața de cuplu. Uneori îți dorești independență, fie financiară, fie personală. Discuții legate de venituri se vor strecura spre sfârșitul săptămânii și vei fi oarecum dezamăgit.

**Taur 21.04-21.05**

Ești atras de locuri încărcate cultural și spectaculoase. Vor apărea promisiuni financiare, dar nu vei fi foarte mulțumit. Șanse de câștig există din alte surse, joacă la loto sau încearcă un loz. Revederea cu cei dragi te va relaxa.

**Fecioară 23.08-21.09**

Conflictul mai vechi care stătea în calea armoniei ai ajuns la final. Săptămâna care vine aduce bucurie în familie, unitate și întâlniri de suflet. Noi oportunități legate de cumpărarea unei locuințe sau a unei afaceri sunt pe drum.

**Capricorn 21.12-19.01**


Renunță la mândrie și prejudecăți! După agitația din ultimul timp, te simți epuizat, îți dorești stabilitate, împlinire, iar în familie bunăstare. Chiar și la locul de muncă situația poate fi mai bună cu puțină voință și mai multă transparență.

**Gemeni 22.05-21.06**

Gândește-te și la cei care au nevoie de tine, de sfatul tău sau, poate, de sprijinul din partea ta. Profită de șansa care îți oferă demararea unui program constructiv și productiv. Relația cu familia va fi caldă și-i vei surprinde cu un cadou.

**Balanță 22.09-22.10**


Vor apărea noi oportunități legate de bani. Comunicarea cu partenerul, prietenii, întâlnirile, socializarea îți oferă oportunitatea unor noi perspective. În dragoste, o persoană nonconformistă și liberă îți va trezi interesul, ceea ce nu te va lăsa rece.

**Vărsător 20.01-18.02**

Partea financiară se va îmbunătăți, apar contracte bune și parteneri de afaceri promițători. Relația cu prietenii va renaște, iar tu te vei simți mai bine în urma dialogului purtat. Armonia și dragostea în cuplu te preocupă cel mai mult.

**Rac 22.06-22.07**

Nu te simți în cea mai perfectă formă, nici în cea mai bună perioadă, însă problemele vin și trec. Uneori te simți neglijat sau îngândurat. Partenerul de viață te va ajuta să treci cu bine peste toate gândurile care te macină.

**Scorpion 23.10-21.11**

Demarează proiectele cu toată încrederea, pune în practică planurile pe care le ai. În cuplu se conturează armonia, împăcarea aduce pace și bucurie. Lasă ego-ul și fii mai darnic, mai generos, nu lăsa ranchiuna să-ți domine sufletul.

**Pești 19.02-20.03**

Profesional apar noi ocazii de avansare sau finalizare a proiectelor. Din partea partenerului vei avea parte de surprize plăcute. Vine o perioadă de concentrare profesională, studii și călătorii. Nu renunța la stilul de viață sănătos.

# FOTBAL

## România

- Dinamo s-a întărit în avanposturi cu un atacant de top. Este vorba despre Stipe Perica, ajuns la final de contract cu Rijeka. În vârstă de 29 de ani, croatul a semnat deocamdată până în vară, dar are o clauză de prelungire pe o perioadă de 2 ani. Perica a mai evoluat de-a lungul carierei pentru echipe precum Chelsea, Udinese, Frosinone, Kasimpasa, Watford sau Standard Liege. (A.D.)

## Italia

- O adevărată bombă a reușit Cagliari cu câteva ore înainte de a expira perioada de mercato. Sarzii l-au adus până la final de sezon sub formă de împrumut pe atacantul român Florinel Coman de la echipa Al Gharafa din Qatar plătiind acum doar 500.000 de euro pentru el iar salariul îl vor suporta cele două cluburi. Răzvan Marin a fost cel care l-a convins să vină la Cagliari și să nu se întoarcă la FCSB. (S.D.)

## Spania

- Este clar că italianul Carlo Ancelotti va pleca la sfârșit de sezon de la Real Madrid. Eforturile mari ale președintelui Florentino Perez se îndreaptă spre convingerea lui Xabi Alonso, care a preferat să continue la Bayer Leverkusen, după ce a ieșit campion și are mari șanse să termine din nou pe podium în Bundesliga. (S.D.)

## Franța

- Șansele pentru Radu Drăgușin de a deveni un pilon de bază la Tottenham se reduc mult atât ca urmare a gravei accidentări suferite la genunchi în meciul cu Elfsborg, dar mai ales loviturii de mercato dată de Spurs în penultima zi de mercato, împrumutul puternicului fundaș central Kevin Danso de la Lens, care dacă va fi transferat la vară va costa 25 de milioane euro. (S.D.)

## Anglia

- Internaționalul englez Marcus Rashford a plecat de la Manchester United, singura echipă de club pentru care a evoluat în întreaga carieră. Atacantul de 27 de ani s-a înțeles cu Aston Villa pentru un împrumut până la finalul sezonului. Mai mult, echipa pregătită de Unai Emery îl poate transfera definitiv pe Rashford în vară în schimbul a 40 de milioane de lire sterline. (A.D.)

## Il Luce în cârje, titulari în infirmerie

Nu mai este deloc mult până la startul echipei naționale în campania de calificare la turneul final al CM din 2026. Pe 21 martie se va juca la București, aproape sigur cu porțile închise, poate doar cu tribune înțesate de copii, partida cu Bosnia - Herțegovina, un meci dăunătorii în lanurile de cereale.

În apărare este mai mult decât probabil ca Dragonul Radu Drăgușin să vină la meci doar ca spectator. A căzut rău cu genunchiul în meciul din Europa League cu Elfsborg și graba cu care Tottenham a adus în ultimele ore de



Un Mircea Lucescu în cârje începe să aibă un lot în cârje pentru debutul în preliminariile CM 2026

deloc ușor, dar foarte important, pentru că vorbim despre o rivală directă la primele două locuri. Numai că buletinul medical la început de februarie pare mai degrabă un jurnal de front, furat din infirmerie. Comandantul, adică selecționerul Mircea Lucescu, tocmai s-a operat de coxartroză la șold și face deplasarea cu ajutorul cârjelor. Prognosticul este totuși una mai optimistă, în sensul în care până la ora meciului ar scăpa de ele. Până la urmă, un Lucescu în cârje la 79 de ani e mai mult o chestiune de imagine șocantă, pentru că el va sta pe bancă, nu se va afla acolo unde se dă bătălia, pe teren. Acolo vor fi cei selecționați de Il Luce, dar veștile proaste par a se aduna precum

"mercato" doi fundași centrali ne anunță a fi și căderile celor doi atacanți ai Parmei, Dennis Man și Valentin Mihăilă. La primul se vorbește și despre probleme de ordin psihic după ce Parma și Fiorentina nu s-au înțeles pentru transfer, pentru că e greu de crezut că ar fi vorba de dureri de spate. Vali Mihăilă s-a accidentat în meciul cu Lecce și la el sunt speranțe pentru că buletinul medical ar fi de numai patru săptămâni de pauză.

La fel de îngrijorătoare se anunță a fi și căderile celor doi atacanți ai Parmei, Dennis Man și Valentin Mihăilă. La primul se vorbește și despre probleme de ordin psihic după ce Parma și Fiorentina nu s-au înțeles pentru transfer, pentru că e greu de crezut că ar fi vorba de dureri de spate. Vali Mihăilă s-a accidentat în meciul cu Lecce și la el sunt speranțe pentru că buletinul medical ar fi de numai patru săptămâni de pauză.

Sorin DUMITRESCU


# ȘI PRONOSPORT

## PRONOSPORT

● Concursul PRONOSPORT din 2 februarie se va omologa marți, 4 februarie și a pornit de la reporturi semnificative de peste 70.000 de lei. Două partide, Chelsea-West Ham și Cagliari-Lazio s-au încheiat luni seara. Dintre rezultatele deja consemnate amintim victoria lui Osasuna pe teren propriu în fața lui Real Sociedad precum și cea a lui Tottenham, cu 11 absenți, în derbyul londonez cu Brentford pe terenul acesteia. De remarcat și remizele din derby de Milano și în partida Roma-Napoli.

## PRONO-S

● La concursul PRONO-S din primele zile ale lunii februarie, 1-2, au existat doar opt câștiguri la categoria a 3-a, în valoare fiecare de 2.936,55 lei. Astfel, pentru următorul concurs se pleacă de la reporturi super atractive care însumează 231.255 de lei. Au fost destule rezultate care au îngenuncheat inspirația participanților, în frunte cu șocul din La Liga, Espanyol-Real Madrid 1-0. Alte scoruri greu de anticipat au fost succesele lui Lecce la Parma și Verona la Monza. (S.D.)



Real Madrid a oferit surpriza neplăcută a week-end-ului trecut, fiind învinsă în orașul unde nu va fi niciodată primită cu plăcere, la Barcelona, de surata mai mică, Espanyol



Real Madrid – Atletico Madrid

## Derby istoric pe Bernabeu

Capitala Spaniei găzduiește un nou episod din lunga rivalitate pe care o au Atletico Madrid și Real Madrid pe scena fotbalului spaniol. Cele două s-au întâlnit în prima divizie de nu mai puțin de 175 de ori, iar partea leului a luat-o Real cu 91 de victorii. Atleti s-a impus de 41 de ori, iar 43 de meciuri s-au încheiat la egalitate.

Povestea derby-ului începe în 1904. Prima întâlnire între echipa fondată de bogătașii Madridului și cea înființată de un grup de suporteri ai lui Bilbao, care doreau ca bascii să conteze și în capitala Spaniei, s-a terminat 6-0 pentru Real împotriva lui Athletic Club de Madrid. Totuși, rivalitatea în adevăratul sens al cuvântului a debutat în 1916. Era finala campionatului, însă meciul nu a apucat să se termine din cauza unui conflict puternic între fanii celor două grupări. Diferența între cele două echipe este una evidentă. „Bogați versus săraci, aroganță versus umilință, cei favorizați versus celor persecutați, invincibili versus pierzătorii”, este descris derby-ul în revista FourFourTwo. Aceste caracterizări vin după un secol de rivalitate. Un secol la capătul căruia Real Madrid este cea mai titrată echipă din Europa și din lume, iar Atletico Madrid este cea care a stat mereu în umbra rivalului din oraș.

Un alt motiv de ură între cele două echipe este de dată mai recentă și îl are în prim-plan pe legendarul Raul Gonzalez. Atacantul cu cele mai multe goluri marcate în cupele



Antoine Griezmann (Atletico Madrid) traversează la aproape 34 de ani una din cele mai bune perioade din cariera sa

europene, majoritatea în tricoul lui Real Madrid, și-a făcut junioratul la Atletico Madrid, iar presa din Spania susține că este un susținător al echipei îmbrăcate în alb și roșu. Totuși, atacantul nu a putut juca niciun minut pentru clubul pe care îl iubea pentru că fostul președinte al lui Atletico Madrid, Jesus Gil y Gil, a decis să închidă centrul de copii și juniori pentru a economisi niște bani. Raul s-a văzut nevoit să plece la rivala Real, club alături de care a câștigat 16 trofee!

Alin DOBRESU



Sevilla FC – Barcelona

## Altădată, meci de top

Duminică, de la ora dedicată derby-urilor, 22.00, se joacă Sevilla FC – Barcelona, altădată partidă cu implicații la vârful clasamentului, însă de mulți ani un meci încheiat de obicei cu triumf catalan... Sevilla FC e fără succes în precedentele 19 “directe” din Primera!, bilanț 19 0-5-14 15-48. Ultima victorie andaluză datează din urmă cu aproape zece ani (!): 2-1 pe “Sánchez-Pizjuán”, la 3 octombrie

amenințată cu retrogradarea. Vara trecută fusese a 14-a, iar înainte a 12-a! Sunt poziții nedemne de recordmana trofeelor în Europa League... Acum e și strămtorată la transferuri, nevoită să respecte fair-play-ul financiar. Totuși, în ianuarie a primit 4,5 milioane de euro pentru plecarea fundașului Gonzalo Montiel (ARG) la River Plate și a reușit să cumpere atacanții Ruben Vargas (SUI, Augsburg, 2,5) și Akor Adams (NGA, Montpellier, 4,5). García Pimienta (50 ani), născut la... Barcelona, extremă la Barcelona B și fost antrenor la Barcelona B (2018-21), se arată deseori mulțumit de jocul prestat, cu suficiente ocazii de gol, dar recunoaște că lipsește eficacitatea. Poate cei doi atacanți să amelioreze problema.

Barcelona surprinde în continuare prin jocul etalat de tinerele talente, care pot să ducă un joc până la finalul minutelor adiționale cu aceeași intensitate ca la început. Bucuria de a atinge mingea, de a dribla, a pasa și șuta pare să nu aibă limite, iar rezultatele încep să apară în dreptul echipei preluate de germanul Hansi Flick în vară: Supercupa Spaniei, 5-2 (!) cu Real Madrid, cele mai multe etape pe locul 1 în campionat – 13, urcare în optimile Ligii Campionilor, de pe locul 2 în faza ligii.

Emanuel ILEA



Venit în iunie 2024, antrenorul García Pimienta nu a reușit să urce cu Sevilla FC în clasament

2015, când Unai Emery era pe banca Sevillei, iar Luis Enrique pe cea a Barcelonei. În tot acest timp, Sevilla FC s-a impus, totuși, de două ori în șase meciuri din “competiții KO”, ambele acasă.

Este al treilea sezon la rând cu Sevilla FC gravitând în a doua jumătate a ierarhiei, dar fără a fi



PSG – Monaco

## Încălzire pentru Champions League?

Meciul PSG – Monaco are loc vineri, 7 februarie, de la ora 22.05, deschizând etapa a 21-a din Ligue 1. La prima vedere pare curios faptul că tocmai partida considerată pe bună dreptate drept capul de afiș al acestei runde se joacă în uvertură, dar explicația este una de natură europeană.

Mai precis ambele au obținut calificarea în play-off-ul Champions League, unde joacă formațiile care au terminat pe locurile 9-24. Prima manșă a play-off-ului se joacă pe 11-12 februarie, returul mai târziu cu o săptămână. PSG va juca cu conaționala Brest, colegă de Ligue 1, iar Monaco cu “vulturii” de la Benfica. Foarte interesant este că, dacă cele două se impun, se vor între ele în optimi. Până la prezumtivul duel din Champions League însă, monegascii vin în vizită de lucru în campionat, cu dorința deloc ascunsă de a deveni prima echipă care rupe invincibilitatea campioanei pe teren propriu.

E adevărat că este o misiune foarte grea pentru oaspeți, dar ei nu s-ar afla la prima reușită. În 2021 Parcs des Princes devenea o catedrală a tăcerii după victoria cu 2-0 a echipei din Principat, iar un an mai târziu PSG se mulțumea doar cu un egal. Sezonul trecut a



Partidele dintre PSG și Monaco au fost în general spectaculoase și bogate în goluri

fost un succes lejer pentru parizieni, scor 5-2. PSG a făcut pe teren propriu în acest sezon doar două egaluri, destul de neașteptate, de două ori 1-1, cu FC Nantes și Reims, și a câștigat de opt ori. Monaco, deși are un atac puternic, nu a arătat ca o echipă de top în afara stadionului propriu. A surprins foarte neplăcut faptul că a fost învinsă și la Montpellier, una dintre echipele despre care se spune că ar avea șanse mici de a mai rămâne în Ligue 1. De altfel pe teren străin linia de clasament a echipei din Principat arată foarte echilibrată, cu patru victorii, două egaluri dar și trei înfrângeri, mult pentru o echipă care vrea să facă performanță.

Sorin DUMITRESCU



Lyon – Reims

## Puncte pentru podium

Lyon se află în zona europeană din Ligue 1, momentan la nivel de Conference League. Dar distanța de ultimul loc de Champions League este de numai patru puncte, iar campionatul Franței are încă multe stații de



Reims a trecut mai mereu prin clipe grele când a ajuns pe stadionul din Lyon

parcurs până la final. În etapa 21 la Lyon va sosi Reims, o formație care se află în a doua parte a ierarhiei, dar care are renumele unui adversar capricios, care la fel de bine poate pierde la pas, încă din primele minute, sau poate chinui enorm inclusiv numele sonore chiar și la ele acasă. La acest ultim capitol stă mărturie meciul de la Paris dintre campioana PSG și Reims, în care

cotele pentru victoria gazdelor au fost mici, undeva în jur de 1,25, iar la final tabela a indicat un egal care a dat peste cap toate calculele. De aceea echipele gazdă când primesc vizita celor din orașul unde se încoronau în Evul Mediu regii Franței sunt extrem de precaute. Lyon a fost ani de zile una dintre cele mai ofensive echipe din Ligue 1. O echipă care atunci de când începea partida și până la final își sufoca efectiv adversarul. Nu o dată pe Stade Gerland era festival de goluri, trei, patru sau chiar cinci goluri fiind o normă firească pentru băieții care au fost zmei în perioada în care se afla la timona clubului legendarul președinte Jean Michel Aulas. Au fost acei șapte ani magici la început de 2000, cu tot atâtea titluri consecutive în CV. Realitatea este o trăire dureroasă. Până nu demult perspectiva falimentului a bântuit pe toată lumea. A venit un salvator cu tubul de oxigen în spate dar vremurile de glorie nu se știe dacă vor mai reveni vreodată. Nici lotul nu mai este unul puternic, pentru că nu au putut fi aduși jucători de top, în schimb au fost vândute valorile din patrimoniul clubului. Cu toate acestea jucătorii cred că au potențial de a intra în cursa pentru loc de Champions League și de aceea trebuie să câștige cu Reims cu orice preț.

S. D.

CAGLIARI		1	PARMA	
A D TUR	A D RET		A D TUR	A D RET
0-0 ROMA		<b>1</b> <b>X</b> red acția >>> duminică red acția >>> duminică	1-1 FIORENTINA	
1-1 COMO			2-1 MILAN	2-3
0-1 LECCCE	4-1		1-2 NAPOLI	
0-4 NAPOLI			2-3 UDINESE	
0-2 EMPOLI			2-2 LECCCE	1-3
3-2 PARMA			2-3 CAGLIARI	
1-1 JUVENTUS			0-0 BOLOGNA	
3-2 TORINO			0-1 COMO	
0-2 UDINESE	0-2		1-1 EMPOLI	
0-2 BOLOGNA			0-2 JUVENTUS	
1-2 LAZIO			0-1 GENOA	0-1
3-3 MILAN	1-1		2-1 VENEZIA	1-1
2-2 GENOA			1-3 ATALANTA	
1-0 VERONA			3-1 LAZIO	
0-1 FIORENTINA			1-3 INTER	
0-1 ATALANTA			2-1 VERONA	
1-2 VENEZIA			0-5 ROMA	
0-3 INTER			2-1 MONZA	
2-1 MONZA			0-0 TORINO	

COMO		2	JUVENTUS	
A D TUR	A D RET		A D TUR	A D RET
0-3 JUVENTUS		<b>2</b> <b>X</b> red acția >>> duminică red acția >>> duminică	3-0 COMO	
1-1 CAGLIARI			0-0 VERONA	
0-1 UDINESE	4-1		0-0 ROMA	
2-2 BOLOGNA	0-2		0-0 EMPOLI	4-1
3-2 ATALANTA	1-2		0-0 NAPOLI	1-2
3-2 VERONA			3-0 GENOA	
1-3 NAPOLI			1-1 CAGLIARI	
1-1 PARMA			1-0 LAZIO	
0-1 TORINO			4-4 INTER	
1-5 LAZIO	1-1		2-2 PARMA	
0-1 EMPOLI			2-0 UDINESE	
1-1 GENOA			2-0 TORINO	1-1
0-2 FIORENTINA			0-0 MILAN	2-0
1-1 MONZA			1-1 LECCCE	
2-2 VENEZIA			2-2 BOLOGNA	
2-0 ROMA			2-2 VENEZIA	
2-0 INTER			2-1 MONZA	
2-0 LECCCE			2-2 FIORENTINA	
1-2 MILAN			1-1 ATALANTA	

EMPOLI		3	MILAN	
A D TUR	A D RET		A D TUR	A D RET
0-0 MONZA		<b>2</b> <b>X</b> red acția >>> duminică red acția >>> duminică	2-2 TORINO	
2-1 ROMA			1-2 PARMA	3-2
1-1 BOLOGNA	1-1		2-2 LAZIO	
0-0 JUVENTUS	1-4		4-0 VENEZIA	
0-0 CAGLIARI			2-1 INTER	1-1
0-0 FIORENTINA			3-0 LECCCE	
1-2 LAZIO			1-2 FIORENTINA	
0-1 NAPOLI			1-0 UDINESE	
1-1 PARMA			BOLOGNA	
0-3 INTER	1-3		0-2 NAPOLI	
1-0 COMO			1-0 MONZA	
1-1 LECCCE			3-3 CAGLIARI	1-1
1-1 UDINESE			0-0 JUVENTUS	0-2
0-3 MILAN			3-0 EMPOLI	
4-1 VERONA			1-2 ATALANTA	
0-1 TORINO			0-0 GENOA	
2-3 ATALANTA			1-0 VERONA	
1-2 GENOA			1-1 ROMA	
1-1 VENEZIA	1-1		2-1 COMO	

Dispută extrem de importantă din zona fierbinte din subsol, între două echipe cu români, cel puțin la acest moment, deoarece Răzvan Marin de la sarzi și Dennis Man de la Parma au oferte concrete și pot pleca în orice moment. Ar mai rămâne pe loc doar Vali Mihăilă la Parma. Cagliari nu s-a dovedit a fi impunătoare în meciurile de acasă, unde are trei victorii, tot atâtea remize dar și cinci eșecuri. Dar nici Parma nu sperie pe nimeni afară, cu un singur succes, cinci egaluri și cinci înfrângeri. Motiv pentru care vom alege două variante de pronostic: victorie locală sau egalitate.

Întâlniri anterioare:

2022-23: 1-1 și 1-2; 2023-24: 3-2 și 0-0 (ambele în Serie B).

Como a revenit sezonul acesta în elita fotbalului italian după o destul de lungă perioadă de timp, și speră să se salveze în ideea în care având o susținere financiară solidă începând din viitoarea ediție să construiască un lot puternic, pentru a ataca obiective mult mai îndrăznețe, respectiv o clasare în primele zece locuri și, mai mult, dacă va fi posibil un loc european. În acest meci are însă de trecut un examen greu, deoarece Juventus a pierdut primul meci abia în ultima deplasare, pe terenul liderului Napoli. Dacă va sta bine tactic pe teren echipa din zona lacului al cărui nume îl poartă poate spera la obținerea unui punct.

Întâlniri anterioare:

Nu s-au întâlnit în ultimele trei ediții.

Toscaneii au un parcurs dezastruos acasă, unde au obținut o singură victorie și cinci egaluri și au capotat de cinci ori. Milan are patru victorii și tot de atâtea ori s-a predat în deplasare și a mai reușit două egaluri. Este clar că nu putem trage linie de comparație cu gazdele, iar istoria meciurilor directe la Empoli este net favorabilă "diavolilor roșii". Cu noul antrenor, Sergio Conceicao, Milan crede că e posibil să revină în lupta pentru locul 4, de Champions League, și e clar că va merge să ia toate cele trei puncte. Empoli ar fi mulțumită și cu un egal, dar este foarte greu să îl poată scoate.

Întâlniri anterioare:

2021-22: 2-4 și 0-1; 2022-23: 1-3 și 0-0; 2023-24: 0-3 și 0-1.

LECCE		4	BOLOGNA	
A D TUR	A D RET		A D TUR	A D RET
0-4 ATALANTA		<b>2</b> <b>X</b> red acția >>> duminică red acția >>> duminică	1-1 UDINESE	
0-2 INTER	0-4		0-3 NAPOLI	
1-0 CAGLIARI	1-4		1-1 EMPOLI	1-1
0-0 TORINO			2-2 COMO	2-0
2-2 PARMA	3-1		2-1 MONZA	3-1
0-3 MILAN			1-1 ATALANTA	
0-1 UDINESE			0-0 PARMA	
0-6 FIORENTINA			2-2 GENOA	
0-1 NAPOLI			MILAN	
1-0 VERONA			2-0 CAGLIARI	
0-1 BOLOGNA			1-0 LECCCE	
1-1 EMPOLI	3-1		3-2 ROMA	2-2
1-0 VENEZIA			0-3 LAZIO	
1-1 JUVENTUS			3-0 VENEZIA	
1-4 ROMA			2-2 JUVENTUS	
2-1 MONZA			1-0 FIORENTINA	
1-2 LAZIO			2-0 TORINO	
0-2 COMO			2-3 VERONA	
0-0 GENOA			2-2 INTER	

Leccce a pornit bine acest sezon. A fost doar un foc de paie care s-a stins și e clar că va lupta până la final pentru un loc în continuare sub soarele Serie A, deși provine din cel mai sudic punct al Italiei, unde e vreme frumoasă destul de mult. Acum în vizită vine Bologna, care a ajuns, în premieră, în acest sezon, în Champions League, dar aici a încheiat aventura, după ce a început să facă puncte abia în ultimele etape, atunci când era prea târziu. Tot de vreo lună și jumătate Bologna a căpătat un pas sigur și în competiția internă și acum deschide din nou ușa spre a intra în hora echipelor care trag speranță la locul 4.

Întâlniri anterioare:

2022-23: 2-3 și 0-2; 2023-24: 1-1 și 0-4.

TORINO		5	GENOA	
A D TUR	A D RET		A D TUR	A D RET
2-2 MILAN		<b>1</b> <b>X</b> red acția >>> duminică red acția >>> duminică	2-2 INTER	
2-1 ATALANTA	1-1		1-0 MONZA	2-0
0-0 VENEZIA			0-2 VERONA	
0-0 LECCCE			1-1 ROMA	1-3
3-2 VERONA			0-2 VENEZIA	
2-3 LAZIO			0-3 JUVENTUS	
2-3 INTER			1-5 ATALANTA	
2-3 CAGLIARI	2-0		2-2 BOLOGNA	
1-0 COMO			0-3 LAZIO	
0-1 ROMA			0-1 FIORENTINA	1-2
0-1 FIORENTINA	1-1		1-0 PARMA	1-0
0-2 JUVENTUS	1-1		1-1 COMO	
1-1 MONZA			2-2 CAGLIARI	
0-1 NAPOLI			0-0 UDINESE	
0-0 GENOA			0-0 TORINO	
1-0 EMPOLI			0-0 MILAN	
0-2 BOLOGNA			1-2 NAPOLI	
2-2 UDINESE			2-1 EMPOLI	
0-0 PARMA			0-0 LECCCE	

Dacă nu s-a răs, cel puțin tifosii genovezi au privit cu mult scepticism apariția unui principal acționar la cel mai vechi club din Italia în persoana magnatului român Dan Șucu, bossul Rapidului în SuperLigă. Acum, după șapte partide din era Șucu liniștea se instaurază tot mai mult pe Marassi, echipa urcând bine în clasament, după trei victorii, două egaluri și doar două KO-uri. Șucu devine tot mai respectat, fanii încep să fie mulțumiți de felul în care joacă Genoa, scăpând de grijele financiare tocmai când se prefigura un tsunami. Torino e echipa de mijloc, cu un punct mai mult decât Genoa, și variantele sunt victorie a gazdelor sau, cel mai mare procent, egalitate.

Întâlniri anterioare:

2021-22: 3-2 și 0-1; 2023-24: 1-0 și 0-0.

VENEZIA		6	ROMA	
A D TUR	A D RET		A D TUR	A D RET
1-3 LAZIO		<b>2</b> <b>X</b> red acția >>> duminică red acția >>> duminică	0-0 CAGLIARI	
0-0 FIORENTINA			1-2 EMPOLI	
0-1 TORINO			0-0 JUVENTUS	
0-4 MILAN			1-1 GENOA	3-1
2-0 GENOA			3-0 UDINESE	2-1
1-2 ROMA			2-1 VENEZIA	
1-2 VERONA	1-1		1-1 MONZA	
0-2 ATALANTA			0-1 INTER	
2-2 MONZA	2-3		1-5 FIORENTINA	
3-2 UDINESE	0-1		1-0 TORINO	
1-2 INTER	0-1		2-3 VERONA	
1-2 PARMA	1-1		2-3 BOLOGNA	2-2
0-1 LECCCE			0-1 NAPOLI	1-1
0-3 BOLOGNA			0-2 ATALANTA	
2-2 COMO			4-1 LECCCE	
2-2 JUVENTUS			0-2 COMO	
2-1 CAGLIARI			5-0 PARMA	
0-1 NAPOLI			1-1 MILAN	
1-1 EMPOLI			2-0 LAZIO	

Venezia a revenit sezonul acesta în prima divizie, dar fără a se petrece o minune nu are șanse să reziste. Echipa nu joacă deloc urât, dar din păcate jocul estetic nu poate înlocui punctele, mai ales victoriile, capitol la care lagunarii stau foarte prost, pentru că au reușit numai trei. Roma a avut multă vreme un sezon de cosmar, a renunțat la antrenorul Ivan Juric și l-a reactivat pe veteranul Claudio Ranieri, iar rezultatele au început să apară. La Udine, giallo-rossi au obținut prima victorie externă, după multe încercări. Roma este favorită, nu va avea un meci ușor, dar poate pleca în posesia tuturor punctelor.

Întâlniri anterioare:

2021-22: 3-2 și 1-1.

CELTA VIGO		7	BETIS SEVILLA	
A D TUR	A D RET		A D TUR	A D RET
2-1 ALAVES	1-1	<b>1</b> <b>X</b> red acția >>> duminică red acția >>> duminică	1-1 GIRONA	
3-1 VALENCIA	1-2		0-0 ALAVES	1-3
3-4 VILLARREAL			2-1 GETAFE	
2-3 OSASUNA			0-2 REAL MADRID	
3-1 VALLADOLID			2-0 LEGANES	
1-3 ATH. BILBAO	1-2		1-2 MALLORCA	1-0
0-1 ATL. MADRID			1-1 LAS PALMAS	
1-1 GIRONA			1-0 ESPANYOL	
1-0 LAS PALMAS			0-1 SEVILLA FC	
1-2 REAL MADRID			2-1 OSASUNA	
0-3 LEGANES			1-0 ATL. MADRID	
1-0 GETAFE			1-1 ATH. BILBAO	2-2
2-2 BETIS SEVILLA			2-2 CELTA VIGO	
2-2 BARCELONA			2-4 VALENCIA	
1-3 ESPANYOL			0-2 SOCIEDAD	
2-0 MALLORCA			2-2 BARCELONA	
0-1 SEVILLA FC			2-1 VILLARREAL	
2-0 SOCIEDAD			1-1 R. VALLECANO	
1-2 R. VALLECANO			0-1 VALLADOLID	

Se anunță o partidă echilibrată pe Balaidos din Vigo, între două echipe apropiate în clasament. Celta Vigo e pe locul 13, iar Betis cu cinci poziții mai sus. Cele două echipe sunt despărțite de trei puncte, în favoarea celor din Sevilla. Celta a avut destule probleme la meciurile de acasă cu Betis. Dar sezonul acesta galicienii par să sunt mult mai responsabili pe teren propriu, șase victorii, două egaluri și trei eșecuri. Alb-verzii andaluzii stau și ei destul de bine afară, cu 3 succese, la fel numărul de egaluri și cinci înfrângeri. O variantă bună ar fi jocul pe principiul totul sau nimic, deci 1 sau 2.

Întâlniri anterioare:

2021-22: 0-0 și 2-0; 2022-23: 1-0 și 4-3; 2023-24: 2-1 și 1-2.

LAS PALMAS		8	VILLARREAL	
A D TUR	A D RET		A D TUR	A D RET
2-2 SEVILLA FC		<b>2</b> <b>X</b> red acția >>> duminică red acția >>> duminică	2-2 ATL. MADRID	1-1
1-2 LEGANES			2-1 SEVILLA FC	
1-1 REAL MADRID	1-4		4-3 CELTA VIGO	
0-2 ALAVES			1-1 VALENCIA	
2-3 ATH. BILBAO			2-1 MALLORCA	4-0
1-2 OSASUNA	1-1		1-5 BARCELONA	
1-1 BETIS SEVILLA			2-1 ESPANYOL	
1-3 VILLARREAL			3-1 LAS PALMAS	
0-1 CELTA VIGO			0-2 REAL MADRID	
3-2 VALENCIA			1-1 GETAFE	
1-0 GIRONA			2-1 VALLADOLID	5-1
0-2 ATL. MADRID			1-1 R. VALLECANO	
3-1 R. VALLECANO			3-0 ALAVES	
2-3 MALLORCA			2-2 OSASUNA	
2-1 BARCELONA			2-2 GIRONA	
2-1 VALLADOLID			0-2 ATH. BILBAO	
0-0 SOCIEDAD			1-2 BETIS SEVILLA	
1-0 ESPANYOL			5-2 LEGANES	
1-2 GETAFE			0-1 SOCIEDAD	

Câteva etape de la startul sezonului insularii au fost carne de tun pentru că nu aveau nici un punct și deja erau văzuți drept primii candidați la retrogradare. După care lucrurile au început să meargă tot mai bine și acum Las Palmas are 23 de puncte, de necrezut pentru acel start ratat. Villarreal este una dintre echipele cu obiectiv european, cu un pronunțat caracter ofensiv al jocului și este destul de clar favorită la obținerea punctelor. Las Palmas preferă contraatacul, pentru canari fiind foarte greu să joace cu atacul pozițional. Scenariul este simplu, cu "Submarinul galben" în asalt și cu gazdele păndind șansa unui contraatac.

Întâlniri anterioare:

2023-24: 3-0 și 2-1.

REAL MADRID		9	ATL. MADRID	
A D TUR	A D RET		A D TUR	A D RET
1-1 MALLORCA		<b>1</b> <b>X</b> red acția >>> duminică red acția >>> duminică	2-2 VILLARREAL	1-1
3-0 VALLADOLID	3-0		3-0 GIRONA	
1-1 LAS PALMAS	4-1		0-0 ESPANYOL	
2-0 BETIS SEVILLA			1-0 ATH. BILBAO	
2-0 SOCIEDAD			3-0 VALENCIA	
1-1 R. VALLECANO	0-1		1-1 R. VALLECANO	
3-2 ALAVES			1-0 CELTA VIGO	
1-1 ATL. MADRID			1-1 REAL MADRID	
2-0 VILLARREAL			1-1 SOCIEDAD	
2-1 CELTA VIGO			3-1 LEGANES	0-1
0-4 BARCELONA			0-1 BETIS SEVILLA	
2-1 VALENCIA			2-0 LAS PALMAS	
4-0 OSASUNA			1-0 MALLORCA	2-0
3-0 LEGANES			2-1 ALAVES	
2-0 GETAFE			5-0 VALLADOLID	
3-0 GIRONA			4-3 SEVILLA FC	
3-3 R. VALLECANO			1-0 GETAFE	
4-2 SEVILLA FC			2-1 BARCELONA	
1-2 ATH. BILBAO			1-0 OSASUNA	

Ora marelui derby al capitalei Spaniei, episodul 2 la nivel de La Liga, a venit. Extrem de greu de făcut vreo predicție pentru că se anunță un joc echilibrat, chiar dacă are loc pe Santiago Bernabeu, fiulul "galacticoilor". Asta pentru că Atletico, după Barcelona, este formația cu cel mai bun joc de contraatac, perfecționat la extrem, și e capabilă oricând să creeze breșe în apărarea los blancos. Sigur, jucând în fața a măcar 60.000 de fani, pentru că minim zece mii va avea și Atletico, trebuie să luăm prima în calcul varianta unui succes al gazdelor, dar e derby și încă unul de top, deci tripla ne salvează.

Întâlniri anterioare:

2021-22: 2-0 și 0-1; 2022-23: 1-1 și 2-1; 2023-24: 1-1 și 1-3.




**1 Valencia - Leganes**  
**Primera Division**

Valencia este un nume urias și în La Liga și în Europa în comparație cu micuța Leganes. Dar acum, la acest moment, situația nu se mai prezintă la fel. Leganes a revenit în acest sezon în prima divizie, acolo unde a adunat puține ediții față de mult mai galonatul adversar, dar are toate șansele să beneficieze de un happy-end la final de sezon. În schimb, la Valencia disperarea e la cote maxime, pentru că, de necrezut, a fost chiar și „lanternă roșie” și are șanse mici de a evita șocantul impact cu eșalonul secund. Acest lucru ne face să nu acordăm în cele două variante de pronostic decât șansa unui egal pentru gazde și varianta unui succes pentru oaspeți.

**PRONOSTIC: X, 2**

**2 Sociedad - Espanyol**  
**Primera Division**

Nu putem spune despre echipa bască foarte multe lucruri bune în ultimul timp. Sociedad pare a trece printr-o perioadă mai puțin fastă și cel mai bun exemplu este chiar ultimul meci de pe teren propriu, în care a pornit din postura celei cu mari șanse la victorie împotriva lui Getafe. Iar la final nimeni nu credea ce arăta tabela de marcaj, adică un neverosimil 3-0 în contul celor de la Getafe. Espanyol a revenit în acest sezon imediat în La Liga, de unde plecase cu un an înainte, dar nu a învățat nimic din cele două anterioare în care a retrogradat imediat după promovare și putem avea o a treia repetiție. Un Sociedad rănit nu vede decât varianta victoriei.

**PRONOSTIC: 1**

**3 Sevilla FC - Barcelona**  
**Primera Division**

Ce meciuri superbe erau până nu demult între cele două echipe! Catalanii aveau aici partide extrem de grele, andaluzii fiind ani de zile o forță pe teren propriu, iar în Europa au exasperat prin modul în care au câștigat toate edițiile de Europa League când au ajuns în finală. Nici Barcelona nu mai e acea Barcelona care trecea prin foc și sabie mulți dintre adversari, dar actuala generație de puști se anunță a fi una fantastică și poate pune la respect orice echipă, căreia să îi și dea o grămadă de goluri. De aceea, deși aproape niciodată nu am acordat la Sevilla șansa victoriei catalane sută la sută, acum credem că oaspeții sunt net superiori.

**PRONOSTIC: 2**

**4 Mallorca - Osasuna**  
**Primera Division**

Pare genul aceluși meci pe care scrie remiză, dar, după ce a pierdut în ultimele secvențe acasă cu Betis Sevilla am mai adăuga la varianta egalului și un procent, undeva la 30-40 la sută, pentru victoria echipei insulare. E adevărat că Osasuna nu e deloc un musafir comod, luând destule puncte din deplasare, dar Mallorca este o echipă speculativă, mai ales acasă, care în mod cert nu va căuta nici un moment să se expună, practicând un joc de contraatac doar la momentul în care ar exista condiții de a ieși din carapace fără a se pune în pericol. Un singur gol marcat de Mallorca ar fi suficient gazdelor, care apoi ar trage obloanele în jumătatea proprie.

**PRONOSTIC: 1, X**

**5 Lyon - Reims**  
**Ligue 1**

Reims are aproape o lună de rezultate mai puțin bune, dar atrage atenția remiza de la Paris, pe terenul liderului, care pune în gardă orice gazdă. Nu putem uita faptul că acest egal a fost obținut înainte ca parizienii să meargă la Stuttgart pentru meciul decisiv de calificare în play-off-ului Champions League. Dar ar fi cumva nesportiv să știrbim din meritele celor din orașul în care au avut loc de-a lungul timpului încoronarea mai multor regi ai Franței. Lyon vine după o perioadă bună, iar vestea că există un personaj care va salva financiar clubul e dopingul de care avea nevoie echipa care la începutul anilor 2000 lua șapte titluri la rând în Ligue 1.

**PRONOSTIC: 1, X**

**6 Auxerre - Toulouse**  
**Ligue 1**

Auxerre a venit înapoi în eșalonul de onoare din fotbalul francez, iar după evoluțiile pe care le are până acum există motive de optimism privind șansele de a juca și în stagiunea viitoare la același nivel. Toulouse realizează un sezon liniștit, nu are șanse de a se amesteca în lupta pentru Europa, dar are mari șanse de a termina pe un loc spre mijlocul clasamentului. Partida este grea pentru ambele combatante, pentru că este de o pronunțat echilibru. Probabil că analizând șansele, semnul X ar avea cele mai multe procente, dar la fel de adevărat este că nu am putea exoneră nici ideea că oricare dintre echipe s-ar putea impune. Mergen pe varianta triplei.

**PRONOSTIC: 1, X, 2**

**7 Strasbourg - Montpellier**  
**Ligue 1**

Strasbourg trece printr-o perioadă bună, care a urcat-o în clasament, iar fotbalul practic de alsacieni chiar este solid și destul de eficient. Strasbourg a scos destul de lejer un egal în iadul de pe Velodrome din Marseille și mai apoi a arătat că nu se teme de nimeni acasă, întorcând în doar două minute un 0-1 cu puternica Lille, una dintre cele mai bune echipe de deplasare, la un spectaculos 2-1. Montpellier va lupta tot sezonul pentru pielea sa, țelul fiind salvarea de la retrogradare, o misiune grea, dar există speranțe. Din punctul nostru de vedere, atunci când pui la respect pe Lille e evident că poți face același lucru mai ușor cu Montpellier.

**PRONOSTIC: 1**

**8 Angers - Marseille**  
**Ligue 1**

Angers s-a întors în acest sezon în Ligue 1 și multă lume o vedea figurând printre echipele care vor dansa doar un an după care se va întoarce de unde a venit. Dar unii sunt calculele hărții și alta ce se întâmplă pe teren. Acolo, Angers a arătat foarte bine, a scos puncte mari cu echipe de top, a jucat un fotbal bine pus la punct tactic și a creat destule momente de pericol la poarta adversă. Marseille era văzută de unii luptându-se la titlu cu PSG după venirea unui antrenor ultra-ofensiv ca italianul Roberto de Zerbi, dar nu a confirmat. Are un lot mai bun decât al lui Angers, deci plecăm cu prima șansă pentru OM, dar și egalul trebuie luat în calcul.

**PRONOSTIC: X, 2**

**9 Reggiana - Cesena**  
**Serie B**

Am trecut la Serie B, al doilea eșalon din fotbalul italian. Și avem trei meciuri destul de echilibrate, cu echipe aflate în perimetrul locurilor 3-10. Începem cu partida de la Reggiana Emilia, unde vine Cesena. Sunt două echipe care pot spera ca la final de sezon să fie în rândul celor care se vor bate să se aște în play-off. Sunt formații care se bazează foarte mult pe un joc prudent, defensiv fiind pe primul plan, dar care iubesc deopotrivă jocul de contraatac. Sunt situate aproape una de alta în ierarhie, pe la mijloc. De aici și posibilitatea de a se afla în cursa pentru play-off, unde ajunge inclusiv echipa de pe locul 8. Un egal nu ar deranja pe nimeni.

**PRONOSTIC LA PAUZĂ: X**

**PRONOSTICUL MEU**

**Gianluigi NOVIELLO**

Născut la Ercolano, la poalele muntelui Vezuviu, și absolvent al Facultății de Științele Comunicării de la universitatea din Salerno, Gianluigi Noviello și-a axat activitatea pe turism și sport. A promovat turismul în zona orașului Napoli, a scris la Il Mattino, a fost redactor la Radiosport24, ofițer de presă la echipe locale din „fotbalul mic”, iar de mai multă vreme colaborează la Metropolis Quotidiano.

1. Valencia	- Leganes	1 X
2. Sociedad	- Espanyol	1
3. Sevilla FC	- Barcelona	X 2
4. Mallorca	- Osasuna	1 X
5. Lyon	- Reims	1
6. Auxerre	- Toulouse	X
7. Strasbourg	- Montpellier	1
8. Angers	- Marseille	X 2
9. Reggiana	- Cesena	X
10. Spezia	- Palermo	1 X
11. Juve Stabia	- Bari	X
12. Cordoba	- Huesca	X 2
13. La Coruna	- Almeria	1 X 2

**10 Spezia - Palermo**  
**Serie B**

Avem aici două echipe care au jucat în Serie A, gazdele două sezoane, sicilienii mult mai multe, la un moment dat, pe vremea când președinte era vulcanic Zamparini, echipa având chiar curajul de a se bate pentru locuri europene. Acel Palermo puternic, clasat mereu între primele șase formații, în cel mai rău caz între primele opt, este astăzi doar o amintire și se străduie din greu să mai poată ajunge pe un loc de play-off, pentru că de cele două poziții de promovare directă nu se poate vorbi. Spezia joacă acasă, normal că are prima șansă, pentru că nu prea a risipit puncte pe teren propriu, dar vom lua în calcul, cum este și normal, și ideea egalului.

**PRONOSTIC: 1, X**

**11 Juve Stabia - Bari**  
**Serie B**

Bari a mai fost cândva, prin anii 90, în Serie A, iar unul dintre românii care s-a transferat după Coppa del Mondo, organizată în Italia, a fost Florin Răducioiu, devenit pentru scurt timp „cocoș”, de Bari, pe emblema clubului aflându-se această pasăre. Juve Stabia nu a însemnat niciodată o echipă care să conteze în eșalonul secund, de cele mai multe ori când a promovat ducându-se imediat înapoi. Dar acum pare a sfida tradiția și nou promovata este pe un spectaculos loc frunțos și joacă extrem de curajos, punând probleme reale tuturor adversarilor. Din acest motiv Bari, care nu e departe de adversară, ambele atacând locuri de play-off, poate spera la un punct.

**PRONOSTIC: 1, X**

**12 Cordoba - Huesca**  
**Segunda Division**

Cordoba, echipa unde internaționalul român Florin Andone a avut cu niște ani în urmă cea mai bună prestație, fiind golgeterul alb-verzilor, a revenit în acest sezon în Segunda Division, obiectivul fiind pentru acest club modest, în mod evident, să nu se întoarcă de unde a venit. E un obiectiv care după evoluțiile de până acum ar putea avea parte de un happy-end la final, dar mai e cale lungă până acolo. Va avea meci greu cu Huesca, aceasta părând capabilă să revină în lupta pentru play-off după trei sezoane în care s-a complăcut în mediocritate după retrogradarea din prima divizie. Este posibilă o victorie a oaspeților, dar cel mai probabil este egalul.

**PRONOSTIC: X, 2**

**13 La Coruna - Almeria**  
**Segunda Division**

Când e să tragi linie ca și CV între La Coruna și Almeria, se inclină terenul de partea gazdelor. Pentru că vorbim despre o forță a Spaniei în anii 1990-2005, perioadă în care a și devenit campioană, în fața marilor nume Real Madrid, Barcelona, Atletico Madrid sau, pe atunci, Valencia. Almeria nu are nici pe departe strălucirea rivalului, dar un rival care s-a prăbușit la un moment dat dramatic, până în al treilea eșalon. După ani buni de stat acolo, La Coruna a izbutit să se întoarcă în Segunda Division, dar nu se pune problema să înceapă acum o nouă eră a prosperității. Momentan lumea ar fi mulțumită cu salvarea. De aceea variantele alese sunt X sau 2.

**PRONOSTIC: X, 2**

Comentarii și pronosticuri:  
**Sorin DUMITRESCU**



Lacazette  
(Lyon)

Depunerea buletinelor de joc la concursul PRONOSPORT din 9 februarie 2025 se poate face începând de duminică, 2 februarie, după ora 16.00, și până duminică, 9 februarie, ora 16.00. Pe buletinele de joc  
**NU SE VA MARCA RUBRICA DA, MIERCURI**

## Românii pe primele locuri



S-a dus și etapa a 24-a din maratonul Serie B, cu rezultate foarte bune pentru echipele la care evoluează jucători români. Liderul Sassuolo a obținut victoria cu lejeritate pe teren propriu în fața lui Juve Stabia, prestația portarului Horațiu Moldovan fiind una de top, așa cum a mai avut multe în acest sezon. Sassuolo e lider iar imediat după ea vine Pisa, unde joacă internaționalii Marius Marin, suspendat la acest meci și Adrian Rus. Ultimul a fost decisiv în meciul de la Palermo, câștigat cu 2-1, cu un gol al românului. Cele



Adrian Rus, trei puncte de aur pentru Pisa

două echipe care ocupă locurile de promovare directă se află la cinci puncte de Spezia, echipa de pe locul 3, în Serie B de la locul 3 la locul 8 jucându-se play-off, cu locurile 3 și 4 calificate direct în semifinale.

Sorin DUMITRESCU

**Etapa a 24-a (31 ianuarie-2 februarie):** Palermo - Pisa 1-2 (0-2), Catanzaro - Cesena 4-2 (3-1), Cittadella - Spezia 0-2 (0-2), Sampdoria - Cosenza 1-0 (1-0), Sassuolo - Juve Stabia 2-0 (1-0), Modena - Mantova 3-1 (2-1), Carrarese - Brescia 1-2 (0-2), Salernitana - Cremonese 1-0 (0-0), Südtirol - Reggiana 2-0 (1-0), Bari - Frosinone 2-1 (1-0).

	GENERAL			ACASĂ			DEPLASARE									
1. Sassuolo	24	17	4	3	53-25	55p	12	10	1	1	31p	12	7	3	2	24p
2. Pisa	24	16	5	3	41-20	53p	12	9	3	0	30p	12	7	2	3	23p
3. Spezia	24	13	9	2	38-15	48p	11	8	3	0	27p	13	5	6	2	21p
4. Cremonese	24	10	7	7	34-25	37p	12	4	5	3	17p	12	6	2	4	20p
5. Catanzaro	24	7	14	3	32-25	35p	13	5	6	2	21p	11	2	8	1	14p
6. Bari	24	7	12	5	27-22	33p	13	5	6	2	21p	11	2	6	3	12p
7. Juve Stabia	24	8	9	7	25-28	33p	11	5	3	3	18p	13	3	6	4	15p
8. Palermo	24	8	6	10	25-23	30p	12	5	3	4	18p	12	3	3	6	12p
9. Modena	24	6	12	6	31-30	30p	12	5	5	2	20p	12	1	7	4	10p
10. Cesena	24	8	6	10	32-34	30p	12	6	4	2	22p	11	2	2	7	8p
11. Brescia	24	6	10	8	31-34	28p	12	3	5	4	14p	12	3	5	4	14p
12. Reggiana	24	7	7	10	24-28	28p	12	4	4	4	16p	12	3	3	6	12p
13. Mantova	24	6	10	8	29-34	28p	11	5	4	2	19p	13	1	6	6	9p
14. Carrarese	24	7	6	11	21-30	27p	12	6	3	2	21p	12	1	3	8	6p
15. Cittadella	24	7	6	11	19-36	27p	12	2	5	5	11p	12	5	1	6	16p
16. Sampdoria	24	5	10	9	28-35	25p	12	3	4	5	13p	12	2	6	4	12p
17. Südtirol	24	7	4	13	28-39	25p	12	3	3	6	12p	12	4	1	7	13p
18. Salernitana	24	6	12	6	23-33	24p	13	5	3	5	18p	11	1	3	7	6p
19. Frosinone	24	4	9	11	19-36	21p	12	2	5	5	11p	12	2	4	6	10p
20. Cosenza*	24	4	10	10	22-30	18p	12	2	6	4	12p	12	2	4	6	10p

\* Echipă penalizată cu 4p

## Bătălie pentru promovare în Segunda



Ca de obicei a doua divizie a fotbalului spaniol este una care menține un suspans ridicat în zona luptei pentru promovarea directă și locurile de baraj. La acest moment sunt opt echipe în cursă, întinse pe distanța tot atâtor puncte. Lider este Racing Santander, care nu a mai fost de ani buni în La Liga, urmată de Almería. Pe locuri de baraj se află marea revelație Mirandés, dar se pune întrebarea cât va mai rezista, Huesca, Elche și Oviedo, cu Levante și Granada, pândind în

apropiere. De mai bine de două decenii nu reușește a nume mare al fotbalului spaniol, Real Zaragoza, să revină în elită.

(S. D.)



Golul victoriei Santander

**Etapa a 25-a (31 ianuarie-3 februarie):** Eldense - Granada 0-3 (0-1), Mirandés - Elche 3-0 (1-0), Gijón - Burgos 2-0 (0-0), Almería - Oviedo 1-1 (0-1), Santander - Málaga 2-1 (2-1), Castellón - Huesca 0-1 (0-1), Eibar - La Coruña 0-1 (0-1), Cartagena - Córdoba 0-1 (0-1), Zaragoza - Cádiz 0-0, Tenerife - Albacete 3-1 (1-0); Levante - Ferrol 03.02.

	GENERAL			ACASĂ			DEPLASARE									
1. Santander	25	14	6	5	39-26	48p	13	6	4	3	22p	12	8	2	2	26p
2. Almería	25	12	8	5	45-32	44p	12	6	5	1	23p	13	6	3	4	21p
3. Mirandés	25	13	5	7	32-21	44p	13	9	3	1	30p	12	4	2	6	14p
4. Huesca	25	12	7	6	35-20	43p	12	7	4	1	25p	13	5	3	5	18p
5. Elche	25	12	7	6	32-19	43p	13	9	2	2	29p	12	3	5	4	14p
6. Oviedo	25	12	7	6	37-31	43p	12	8	1	3	25p	13	4	6	3	18p
7. Levante	24	11	9	4	38-25	42p	11	6	5	0	23p	13	5	4	4	19p
8. Granada	25	11	7	7	42-31	40p	13	6	4	3	22p	12	5	3	4	18p
9. Gijón	25	9	8	8	34-30	35p	13	7	2	4	23p	12	2	6	4	12p
10. Zaragoza	25	9	7	9	35-30	34p	12	4	3	5	15p	13	5	4	4	19p
11. Córdoba	25	9	6	10	32-39	33p	12	6	4	2	22p	13	3	2	8	11p
12. La Coruña	25	8	8	9	33-30	32p	12	3	4	5	13p	13	5	4	4	19p
13. Eibar	25	9	5	11	24-27	32p	13	7	3	3	24p	12	2	2	8	8p
14. Cádiz	25	7	10	8	31-32	31p	13	4	5	4	17p	12	3	5	4	14p
15. Málaga	25	6	13	6	26-27	31p	12	5	5	2	20p	13	1	8	4	11p
16. Albacete	25	7	10	8	31-35	31p	12	4	6	2	18p	13	3	4	6	13p
17. Castellón	25	8	5	12	32-36	29p	13	4	2	7	14p	12	4	3	5	15p
18. Burgos	24	7	6	11	18-28	27p	12	5	3	4	18p	12	2	3	7	9p
19. Eldense	25	6	6	13	24-39	24p	13	4	3	6	15p	12	2	3	7	9p
20. Tenerife	25	4	7	14	21-36	19p	13	4	4	5	16p	12	0	3	9	3p
21. Ferrol	23	3	10	10	14-34	19p	12	1	6	5	9p	11	2	4	5	10p
22. Cartagena	25	4	3	18	15-42	15p	12	2	2	8	8p	13	2	1	10	7p

### Etapa a 25-a (7-9 februarie):

Brescia - Salernitana; Cosenza - Carrarese; Frosinone - Catanzaro; Mantova - Sassuolo; Pisa - Cittadella; Sampdoria - Modena; Cremonese - Südtirol; Reggiana - Cesena; Spezia - Palermo; Juve Stabia - Bari.

### Etapa a 26-a (14-16 februarie):

Catanzaro - Cittadella; Carrarese - Salernitana; Modena - Spezia; Sassuolo - Brescia; Südtirol - Sampdoria; Bari - Cremonese; Frosinone - Reggiana; Juve Stabia - Cosenza; Palermo - Mantova; Cesena - Pisa.

### Etapa a 26-a (7-10 februarie):

Albacete - Zaragoza; Ferrol - Castellón; Granada - Mirandés; Gijón - Eibar; Málaga - Levante; Elche - Tenerife; Burgos - Santander; Córdoba - Huesca; Cádiz - Cartagena; La Coruña - Almería; Oviedo - Eldense.

### Etapa a 27-a (14-17 februarie):

Mirandés - Ferrol; Castellón - Eibar; Cartagena - Málaga; Santander - Cádiz; Tenerife - Córdoba; Levante - Gijón; Eldense - La Coruña; Huesca - Granada; Zaragoza - Burgos; Oviedo - Albacete; Almería - Elche.

**Etapa a 23-a (31 ianuarie-3 februarie):** Parma - Lecce 1-3 (Valeri 34', 11m - Krstovic 36', Pierotti 63', 90'+3); Monza - Verona 0-1 (Lekovic 13', aut.); Udinese - Venezia 3-2 (Lucca 47', Lovric 52', Bravo 84' - Nicolussi 64', Gytkaer 78'); Atalanta - Torino 1-1 (Djimsiti 35' - Maripán 40'); Bologna - Como 2-0 (De Silvestri 25', Fabbian 66'); Juventus - Empoli 4-1 (Kolo Muani 61', 64', Vlahovic 90', F. Conceição 90'+2 - De Sciglio 4'); Fiorentina - Genoa 2-1 (Kean 9', Gudmundsson 30' - De Winter 55'); Milan - Inter 1-1 (Reijnders 45' - de Vrij 90'+3); Roma - Napoli 1-1 (Angelino 90'+2 - Spinazzola 29'); Cagliari - Lazio 03.02.

**Etapa a 22-a (31 ianuarie-3 februarie):** Leganés - Rayo Vallecano 0-1 (Pathé Ciss 78'); Getafe - Sevilla FC 0-0; Villarreal - Valladolid 5-1 (A. Pérez 42', Gueye 64', Santi 70', Barry 86', D. Suárez 90'+1 - Amallah 90'+4); Atl. Madrid - Mallorca 2-0 (Lino 26', Griezmann 90'+3); Espanyol - Real Madrid 1-0 (Romero 85'); Barcelona - Alavés 1-0 (Lewandowski 61'); Valencia - Celta Vigo 2-1 (Rioja 44', Guerra 68' - Durán 65'); Osasuna - Sociedad 2-1 (Budimir 34', 74' - Oskarsson 90'+4); Betis Sevilla - Ath. Bilbao 2-2 (Isco 15', Perraud 45'+2 - Paredes 33', Sancet 69'); Girona - Las Palmas 03.02.

**Etapa a 24-a (9 februarie):** Cagliari - Parma; Como - Juventus; Empoli - Milan; Inter - Fiorentina; Lazio - Monza; Lecce - Bologna; Napoli - Udinese; Torino - Genoa; Venezia - Roma; Verona - Atalanta.

**Etapa a 23-a (7-10 februarie):** Rayo Vallecano - Valladolid; Celta Vigo - Betis Sevilla; Ath. Bilbao - Girona; Las Palmas - Villarreal; Real Madrid - Atl. Madrid; Alavés - Getafe; Valencia - Leganés; Sociedad - Espanyol; Sevilla FC - Barcelona; Mallorca - Osasuna.

**Etapa a 24-a (1-3 februarie):** Nottingham - Brighton 7-0 (Dunk 12', aut., Gibbs-White 25', Wood 32', 64', 69', 11m, Williams 89', Jota 90'+1); Bournemouth - Liverpool 0-2 (Salah 30', 11m, 75'); Everton - Leicester 4-0 (A. Doucoure 1', Beto 6', 45'+2, Ndiaye 90'); Ipswich - Southampton 1-2 (Delap 31' - Aribo 21', Onuachu 87'); Newcastle - Fulham 1-2 (Murphy 37' - Jiménez 61', Muniz 82'); Wolves - Aston Villa 2-0 (Bellagarda 12', Cunha 90'+7); Brentford - Tottenham 0-2 (Janelt 29', aut., Sarr 87'); Man. Utd. - C. Palace 0-2 (Mateta 64', 89'); Arsenal - Man. City 5-1 (Odegaard 2', Partey 56', Lewis-Skelly 62', Havertz 76', Nwaneri 90'+3 - Haaland 55'); Chelsea - West Ham 03.02.

**Etapa a 20-a (31 ianuarie-2 februarie):** Montpellier - Lens 0-2 (M'Bala Nzola 1', Agbonifo 61'); Brest - PSG 2-5 (Del Castillo 50', Ajourcu 71' - Dembélé 29', 57', 62', G. Ramos 89', 90'+7); Monaco - Auxerre 4-2 (Kehrer 35', Biereth 57', 63', 65' - Diomandé 38', Jubal 45'+7, 11m); Lille - St-Etienne 4-1 (David 32', 11m, Sahraoui 63', 78', Gudmundsson 72' - Davitašvili 6', 11m); Toulouse - Nice 1-1 (Laborde 18', 11m); Reims - Nantes 1-2 (Castelletto 45'+1, aut. - Abline 42', Mostafa Mohamed 70'); Angers - Le Havre 1-1 (Hanin 90' - Ayew 73'); Rennes - Strasbourg 1-0 (Blas 89'); Marseille - Lyon 3-2 (Greenwood 61', Rabiot 64', Luis Henrique 85' - Tolisso 53', Lacazette 72', 11m).

**Etapa a 25-a (14-16 februarie):** Brighton - Chelsea; Leicester - Arsenal; Aston Villa - Ipswich; Fulham - Nottingham; Man. City - Newcastle; Southampton - Bournemouth; West Ham - Brentford; C. Palace - Everton; Liverpool - Wolves; Tottenham - Man. Utd.

**Etapa a 21-a (7-9 februarie):** PSG - Monaco; Nice - Lens; St-Etienne - Rennes; Nantes - Brest; Lille - Le Havre; Lyon - Reims; Auxerre - Toulouse; Strasbourg - Montpellier; Angers - Marseille.



**City s-a salvat la potou**


La mijlocul săptămânii trecute s-au disputat partidele celei de-a 8-a etape, ultima, din cadrul noului format al Ligii Campionilor. Principala favorită la câștigarea trofeului înaintea startului competiției, Manchester City, s-a salvat în extremis de la eliminare, după ce a trecut de FC Bruges cu 3-1. Liverpool a pierdut primele puncte la Eindhoven, 2-3, într-un meci în care a condus cu 1-0 și 2-1.

City a jucat cu calificarea pe masă meciul de pe Etihad cu FC Bruges. Trupa lui Pep Guardiola era obligată la victorie pentru a-și asigura un loc în play-off-ul pentru optimi (locurile 9-24). Șocul a venit înainte de pauză, când belgienii au deschis scorul în minutul 45, prin Onyedika. "Cetățenii" au revenit, însă, foarte montați de la vestiare, iar Kovacic a restabilit egalitatea în minutul 53. Nouă minute mai târziu, englezii treceau în avantaj, după ce Ordonez a trimis mingea în propria poartă. Scorul final a fost stabilit de Savinho, în minutul 78. În urma acestui rezultat, Manchester City a

reușit să prindă în extremis un loc în play-off-ul pentru optimi, de pe poziția 22. Și FC Bruges a obținut biletul și mai la limită, de pe 24!

Meciul de la Eindhoven a

avantaj, însă PSV a egalat, din nou, în minutul 45 prin Saibari. Ultimul gol din prima repriză și din meci a fost dat de americanul Pepi în minutul 45+6. În urma



Golul brazilianului Savinho a liniștit apele pe Etihad

intrat în istoria Ligii Campionilor! Potrivit portalului OptaJohan, este pentru prima dată în Liga Campionilor când nu s-a marcat niciun gol în primele 25 de minute, dar până la pauză tabela a indicat cinci reușite. Liverpool a deschis scorul prin Gakpo, care a marcat din penalty în minutul 28. Bucuria "cormoranilor" nu a durat mult deoarece PSV a egalat prin Bakayoko (35). Cinci minute mai târziu Elliott a dus-o pe Liverpool în

acestui rezultat, Liverpool încheie pe primul loc cu 21 de puncte și merge direct în optimi, în timp ce PSV acumulează 14 puncte și termină pe poziția a 14-a, urmând a evolua în play-off-ul pentru optimi.

Alin DOBRESCU

**Clasament:** 1. Liverpool 21p, 2. Barcelona 19p, 3. Arsenal 19p, 4. Inter 19p, 5. Atl. Madrid 18p, 6. Leverkusen 16p, 7. Lille 16p, 8. Aston Villa 16p, 9. Atalanta 15p, 10. Dortmund 15p, 11. Real Madrid 15p, 12. Bayern 15p, 13. Milan 15p, 14. PSV Eindhoven 14p, 15. PSG 13p, 16. Benfica 13p, 17. Monaco 13p, 18. Brest 13p, 19. Feyenoord 13p, 20. Juventus 12p, 21. Celtic 12p, 22. Man. City 11p, 23. Sporting 11p, 24. Brugge 11p, 25. Dinamo Zagreb 11p, 26. Stuttgart 10p, 27. Șahtior 7p, 28. Bologna 6p, 29. Steaua Roșie 6p, 30. Sturm Graz 6p, 31. Sparta Praga 4p, 32. Leipzig 3p, 33. Girona 3p, 34. Salzburg 3p, 35. Slovan 0p, 36. Young Boys 0p.

Champions League			
Etapa a 8-a, 29 ianuarie			
Aston Villa	- Celtic	4-2	D. Zagreb - Milan 2-1
Leverkusen	- Sparta	2-0	Juventus - Benfica 0-2
Dortmund	- Șahtior	3-1	Lille - Feyenoord 6-1
Young Boys	- St. Roșie	0-1	Man. City - Brugge 3-1
Barcelona	- Atalanta	2-2	PSV - Liverpool 3-2
Bayern	- Slovan	3-1	Sturm Graz - Leipzig 1-0
Inter	- Monaco	3-0	Sporting - Bologna 1-1
Salzburg	- Atletico	1-4	Brest - Real Madrid 0-3
Girona	- Arsenal	1-2	Stuttgart - PSG 1-4

Play-off, 11-12 și 18-19 februarie			
1. Brest	- PSG	5. Feyenoord	- Milan
2. Brugge	- Atalanta	6. Celtic	- Bayern
3. Man. City	- Real Madrid	7. Sporting	- Dortmund
4. Juventus	- PSV	8. Monaco	- Benfica

Optimi, 4-5 și 11-12 martie			
Înving. 1 - Liverpool/Barcelona	Înving. 5 - Inter/Arsenal		
Înving. 2 - Lille/Aston Villa	Înving. 6 - Leverkusen/Atletico		
Înving. 3 - Atletico/Leverkusen	Înving. 7 - Aston Villa/Lille		
Înving. 4 - Arsenal/Inter	Înving. 8 - Barcelona/Liverpool		



**Visul s-a năruit după pauză**

FCSB nu a reușit să termine noul format din Europa League pe locul 8, ultimul care asigura direct prezența în faza optimilor după ce a pierdut pe teren propriu, în ultimul meci, în

fața lui Manchester United cu 2-0. A fost o atmosferă senzațională pe Arena Națională, cu 51.000 de oameni (peste 3.000 de englezi) în tribune, care au creat un spectacol superb, apreciat și de mass-media

britanică. O repriză FCSB a ținut piept "diavolilor roșii" din Manchester, cu un lot de 19 ori mai valoros decât al bucureștenilor. Dar în a doua parte intrările pe cele două benzi ale foarte tehnicilor și rapizilor Garnacho și Diallo au rupt clar echilibrul ținut cu multă muncă de FCSB și golurile lui Dalot și Mainoo, plus bara lui Bruno Fernandes, ratarea singur cu portarul a aceluiași jucător sau ratarea lui Garnacho au demonstrat clar cine a fost șeful. FCSB rămâne cu regretele celor două oportunități, la 0-0 Mihai Popescu reluând câțiva centimetri pe lângă poartă, la 0-1 Bîrligea expediind un trasor care a explodat sub transversală, de unde, din păcate, mingea a sărit în afară și nu dincolo de linia porții. Poate că FCSB a jucat prea fricos, preferând

un sistem cu cinci fundași, deși Mihai Popescu a fost prezent frecvent la mijloc sau în careul advers, și dacă în prima parte a fost OK așa, pentru că United a avut o dominare lipsită de dinamism, statică, în al doilea mitan aparițiile rachelor Garnacho și Diallo au prăbușit orice idee defensivă a campioanei României. Care astfel a căzut de pe locul 8 pe 11, adică în play-off, numai datorită golaverajului inferior față de Glasgow Rangers, Bodo Glimt și Anderlecht, altminteri, toate, ca și FCSB, la egalitate de puncte, 14. În play-off



FCSB a păstrat un 0-0 doar în primele 45 de minute, după care United a făcut legea pe Arena Națională

FCSB poate întâlni fie pe PAOK Salonic, pe care a bătut-o în Grecia în noul format cu 1-0, sau pe belgienii de la Union Saint Gilloise. Iar dacă ar merge mai departe, în optimi îi va ieși în cale un nume greu, fie Lyon, fie Eintracht Frankfurt.

Sorin DUMITRESCU

Europa League			
Etapa a 8-a, 30 ianuarie			
Ajax	- Galatasaray	2-1	Nice - Bodø/Glimt 1-1
Roma	- Frankfurt	2-0	Olympiacos - Qarabag 3-0
Ath. Bilbao - Plzen	3-1	Lyon - Ludogoreț	1-1
D. Kiev - Rigas FS	1-0	Rangers - St-Gilloise	2-1
Midtjylland - Fenerbahçe	2-2	Sociedad - PAOK	2-0
Twente - Beşiktaş	1-0	Anderlecht - Hoffenheim	3-4
Ferencváros - Alkmaar	4-3	Braga - Lazio	1-0
FCSB - Man. Utd.	0-2	Slavia Praga - Malmö	2-2
M. Tel Aviv - FC Porto	0-1	Tottenham - Elfsborg	3-0

Play-off, 13 și 20 februarie			
1. Ferencváros - Plzen	5. Midtjylland - Sociedad		
2. Twente - Bodø/Glimt	6. PAOK - FCSB		
3. St-Gilloise - Ajax	7. Fenerbahçe - Anderlecht		
4. Alkmaar - Galatasaray	8. FC Porto - Roma		

Optimi, 6 și 13 martie			
Înving. 1 - Lazio/Ath. Bilbao	Înving. 5 - Tottenham/Man Utd.		
Înving. 2 - Olympiacos/Rangers	Înving. 6 - Lyon/Frankfurt		
Înving. 3 - Frankfurt/Lyon	Înving. 7 - Rangers/Olympiacos		
Înving. 4 - Man Utd./Tottenham	Înving. 8 - Ath. Bilbao/Lazio		

**Clasament:** 1. Lazio 19p, 2. Ath. Bilbao 19p, 3. Man. Utd 18p, 4. Tottenham 17p, 5. Frankfurt 16p, 6. Lyon 15p, 7. Olympiacos 15p, 8. Rangers 14p, 9. Bodø/Glimt 14p, 10. Anderlecht 14p, 11. FCSB 14p, 12. Ajax 13p, 13. Sociedad 13p, 14. Galatasaray 13p, 15. Roma 12p, 16. Plzen 12p, 17. Ferencváros 12p, 18. FC Porto 11p, 19. Alkmaar 11p, 20. Midtjylland 11p, 21. St-Gilloise 11p, 22. PAOK Salonic 10p, 23. Twente 10p, 24. Fenerbahçe 10p, 25. Braga 10p, 26. Elfsborg 10p, 27. Hoffenheim 9p, 28. Beşiktaş 9p, 29. M. Tel Aviv 6p, 30. Slavia Praga 5p, 31. Malmö 5p, 32. Rigas FS 5p, 33. Ludogoreț 4p, 34. Dinamo Kiev 4p, 35. Nice 3p, 36. Qarabag 3p.

LIGA I	
Hermannstadt	UTA
0	0
Arbitru: Florin Andrei	
Slobozia	Dinamo
1	3
Arbitru: Andrei Chivulete	
FC Botoșani	Sepsi
0	0
Arbitru: Vlad Băban	
Oțelul	Gloria Buzău
2	1
Arbitru: George Găman	
U Cluj	Rapid
2	1
Arbitru: Adrian Cojocaru	
CSU Craiova	Poli Iași
4	1
Arbitru: Horia Mladinovi	
FCSB	CFR Cluj
1	1
Arbitru: Sebastian Colțescu	
Farul	Petrolul
-	-
»-a disputat după închiderea ediției	

CLASAMENT GENERAL	1	2	3	4	5	6	7	8	9	10	11	12	13	14	15	16
1.U Cluj	24	12	8	4	36	-	20	44p								
2.FCSB	24	11	9	4	35	-	23	42p								
3.Dinamo	24	10	11	3	34	-	21	41p								
4.CFR Cluj	24	10	10	4	41	-	29	40p								
5.CSU Craiova	24	10	9	5	38	-	24	39p								
6.Rapid	24	8	11	5	28	-	22	35p								
7.Petrolul	23	8	11	4	26	-	22	35p								
8.Sepsi	24	9	7	8	32	-	26	34p								
9.Hermannstadt	24	8	7	9	27	-	33	31p								
10.Oțelul	24	6	10	8	19	-	24	28p								
11.UTA	24	6	9	9	23	-	26	27p								
12.Farul	23	5	10	8	22	-	31	25p								
13.Slobozia	24	7	4	13	25	-	39	25p								
14.Poli Iași	24	6	4	14	22	-	40	22p								
15.FC Botoșani	24	4	8	12	19	-	33	20p								
16.Gloria Buzău	24	5	4	15	23	-	37	19p								

Etapa a 25-a (4-6 februarie)	
Gloria Buzău	- FC Botoșani
Rapid	- Slobozia
Dinamo	- Oțelul
CFR Cluj	- Hermannstadt
CSU Craiova	- U Cluj
Poli Iași	- UTA
Sepsi	- Farul
Petrolul	- FCSB

Hermannstadt și UTA au deschis runda a 24-a a SuperLigii cu un rezultat alb. În ciuda faptului că nu s-a marcat, meciul a fost unul viu, cu un ritm bun și cu destule ocazii la cele două porți apărate exemplar de Căbuz și, respectiv, Iliev \* Dinamo a avut emoții la Clinceni cu Unirea Slobozia, chiar dacă scorul de 3-1 ar spune că a fost un galop de sănătate pentru "câini". Salvatorul bucuștenilor a fost Abdallah, cu o dublă \* Derby-ul dintre FCSB și CFR s-a terminat nedecis, 1-1. A fost un meci de luptă, jucat în marea sa parte la mijlocul terenului, acolo unde elevii lui Dan Petrescu au fost superiori. Gigi Becali și compania "au ciupit" un punct grație inspirației lui Miculescu \* U Cluj rămâne lider după victoria din "clasicul" cu Rapid. Ardelenii au presat constant firava devenșivă a giuleștenilor și au dat lovitura în ultimele 10 minute prin atacantul dorit de FCSB, Thiam \* Mitriță a făcut show în victoria Craiovei, 4-1, cu Poli Iași. Atacantul de buzunar a reușit două goluri de generic, care l-au ajutat pe Mirel Rădoi să revină cu un succes pe banca oltenilor \* Cea mai plictisitoare partidă a etapei s-a jucat în Moldova între FC Botoșani și Sepsi. A fost un 0-0 ce nu a ajutat pe nimeni. Gazdele rămân pe locul al 15-lea, retrogradant direct, în timp ce covâșnenii sunt pe poziția a 8-a, în afara play-off-ului.

### FCSB, punct "smuls" cu CFR

Așteptat cu mult interes de ambele părți, derby-ul FCSB - CFR Cluj s-a încheiat la egalitate, 1-1. În ciuda importanței partidei, asistența de pe Arena Națională a fost una extrem de mică, aproximativ 10.000 de spectatori. Echipa lui Gigi Becali a părut epuizată după duelul cu Manchester United și a terminat partida în inferioritate numerică, după eliminarea lui Tănase. Formația din Berceni a avut prima șansă importantă de gol din partidă. În minutul 20, Popescu a trimis un șut din afara careului, dar Hindrich a fost atent și a prins mingea. A urmat o perioadă fără realizări. Pe finalul primei părți, ardelenii au avut și ei o ocazie bună de a marca. Era minutul 42, când Munteanu a reluat

puternic un balon cu capul, dar mingea a ajuns în brațele lui Târnovanu.

După pauză, FCSB a trecut pe lângă

"jalonul" Popescu și l-a lobat pe Târnovanu: 0-1! Gazdele au revenit rapid în atac și au egalat în minutul 57, prin Miculescu, care a trimis

Târnovanu, care a avut o nouă intervenție foarte bună. În minutul 73, campioana României a rămas în inferioritate numerică, după ce Tănase a primit al doilea cartonaș galben și a fost trimis prematur la cabine. Deși au jucat cu un om în plus în ultimele 20 de minute, oaspeții nu au reușit să profite de acest lucru și să obțină o victorie, chiar dacă au mai existat câteva oportunități de a înscrie.



Golul lui David Miculescu a adus un punct echipei campioane, FCSB

deschiderea scorului în minutul 51. Miculescu a pasat în fața porții pentru Tănase, dar balonul a fost interceptat de Hindrich. După doar două minute, jucătorii lui Dan Petrescu au reușit să modifice tabela. Munteanu a trecut de

balonul în poartă cu capul, din careul mic, după o recenterare a lui Tănase. Din acest moment pe teren au existat doar "feroviarii". CFR putea să preia din nou conducerea în minutul 63, dar șutul lui Munteanu a fost respins de în extremis de

rezultat, FCSB a rămas pe locul secund în clasamentul din SuperLigă, cu 42 de puncte, fiind la două puncte în spatele liderului U Cluj. De partea cealaltă, echipa lui Dan Petrescu a căzut pe locul 4, cu 40 de puncte.

### Liga 2

### Corvinul rămâne în România

Corvinul trage la promovare în ciuda situației neclare în privința accederii în eșalonul de elită. Hunedoreni se numără printre echipele din acest sezon de Liga 2 care au preferat să se pregătească exclusiv în țară, fără a mai merge în afara României pe perioada iernii. Însă, trupa lui Florin Maxim nu se antrenează doar acasă sau în apropierea Hunedoarei, ci a optat și pentru un cantonament la Mogoșoaia, la baza FRF.

Maxim și stafful său au la dispoziție 25 de jucători. Ca noutăți, au apărut fundașii Cale Loughrey și Radu Maria, de la Rapid, aflat în teste. Până acum, Corvinul i-a mai anunțat ca achiziții pe portarul Bogdan Ungureanu, împrumutat de la Rapid, și pe fundașul Pedro Albino, ex-CSM Focșani. În prima parte a perioadei de pregătire, Corvinul a disputat două amicale. A trecut cu scorul de 2-0 de ACS Mediaș și tot cu 2-0 de Gloria Bistrița, ambele din Liga 3. Pe durata stagiului din Ilfov, trupa hunedoreană are programate trei amicale. Va întâlni Farul Constanța U19 (7 februarie), Progresul (10 februarie) și Clinceni (13 februarie).



Căpitanul Alexandru Neacșa rămâne cel mai important jucător al Corvinului

# Loteria Română, prezentă la evenimente prestigioase din domeniul jocurilor de noroc

(urmare din prima pagină)

La Seminarul de Marketing EL/WLA din 2025, "Depășirea limitelor: abordări inovatoare la provocările tradiționale de marketing", s-a discutat despre preocupările actuale ale companiilor loteristice care se confruntă cu noi și interesante provocări în cadrul unei dinamici deosebite a economiei de piață și a evoluției tehnologice.

Directorul general al CNLR, Ionuț-Valeriu Andrei, a fost prezent în programul seminarului de marketing cu "Prezentarea de parteneriate sociale: Promovarea Loteriei Române în contextul provocărilor publicitare". Pe parcursul expunerii sale, directorul general a arătat că Loteria Română a transformat provocarea de a opera în cadrul unor reglementări publicitare tot mai restrictive într-o adevărată oportunitate, prin adoptarea de parteneriate sociale. Este vorba despre lozul randalinat "Team Romania", a cărui vânzare a



contribuit la finanțarea lotului olimpic al României pentru participarea la Jocurile Olimpice de la Paris, din 2024, despre campania "Echipa responsabilității", inițiativă a Loteriei Române și a Federației Române de Volei care promovează jocul responsabil și educația în domeniul jocurilor de noroc, și despre campania de informare "Cadoul vieții", un parteneriat cu Agenția Națională de Transplant pentru informarea populației privind importanța donării de organe. Toate

aceste acțiuni evidențiază capacitatea Loteriei Române de a se alinia priorităților naționale, promovându-și în același timp imaginea și brandul

printr-un impact public semnificativ. Totodată, cele trei inițiative respectă misiunea companiei încă de la înființare, aceea de a crea



fondurile necesare finanțării obiectivelor de interes public național, în domeniul cultural, sportiv, medical, educațional.

ICE 2025, cea mai mare expoziție anuală de jocuri de noroc, a reunit circa 1.000 de expozanți din 170 de țări, furnizori și producători din industria jocurilor de noroc și gaming. Apropierea cu Seminarul de Marketing EL/WLA din 2025 a creat oportunitatea celor prezenți la Barcelona la cele două evenimente de a interacționa cu colegi și profesioniști și de a se produce schimburi de idei despre problemele actuale din domeniu. Este vorba de asigurarea practicilor responsabile de joc, transformarea provocărilor clasice de marketing în oportunități de inovare și creșterea vânzărilor, tendințe emergente pe piața mondială de loterie, utilizarea noilor tehnologii și servicii.

## A început campania "Cadoul vieții"

importanța actului de donare pentru salvarea de vieți prin transplantul de organe, țesuturi și celule.

Alături de directorul general al CNLR,

Ionuț-Valeriu Andrei, s-a aflat directorul executiv al Agenției Naționale de Transplant, dr. Guenadiy Vatachki, precum și alți reprezentanți ai campaniei,



care au expus motivele acestui demers și au explicat întreaga procedură de realizare a transplanturilor. Specialiștii au răspuns cu amabilitate la întrebările celor prezenți în sală și au furnizat elemente importante referitoare la actul de donare, gest suprem de generozitate

care poate să transforme vieți.

Campania de informare "Cadoul vieții" va continua în toată țara pentru informarea corectă a populației și conștientizarea importanței donării de organe.

MINISTERUL SĂNĂTĂȚII  
AGENȚIA NAȚIONALĂ DE TRANSPLANT  
Donarea și transplantul de organe și țesuturi  
Fii erou, spune DA pentru viață!



INSTITUTUL CLINIC FUNDENI Loteria Română

Săptămâna trecută, la sediul central al companiei a avut loc prima prezentare a campaniei de informare "Cadoul vieții", care reprezintă un parteneriat social între Loteria Română și Agenția Națională de Transplant și vizează informarea populației privind